

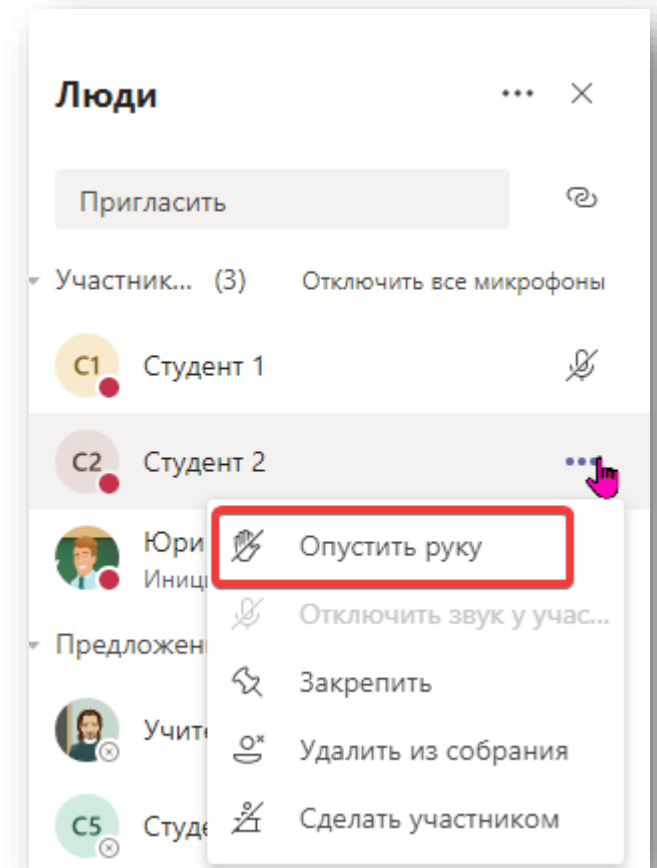
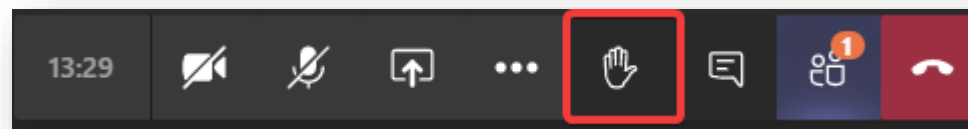



Новый функционал Microsoft Teams и Office 365

Юрий Титов (v-ytitov@microsoft.com)
Microsoft

Поднятая рука

- Доступно всем
- Выступающий может удалённо опустить руку
- Руки в списке появляются с сохранением порядка поднятия



Hard Mute (запрет на включение микрофона)

- Доступно для роли «выступающий»
- Выступающий может включить микрофон
- Организатор может установить заранее через Параметры собрания

Параметры собрания

Кто может миновать "зал ожидания"? Люди из моей организации

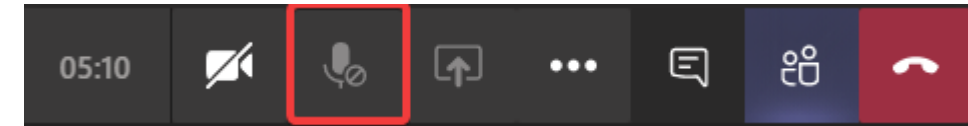
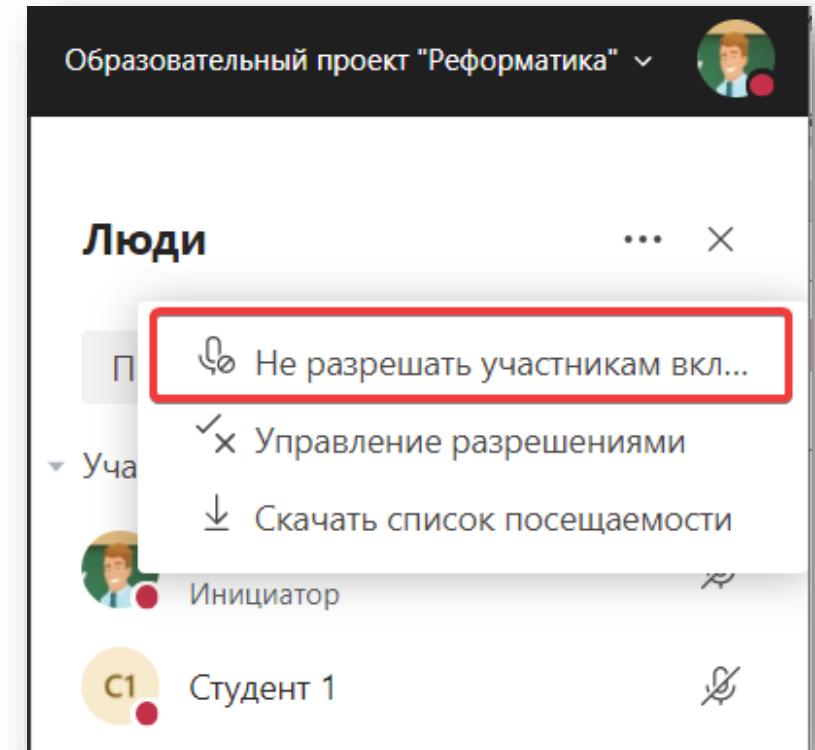
Всегда разрешать звонящим обходить "зал ожидания" Нет

Уведомлять, когда звонящие присоединяются к собранию или покидают его Да

Кто будет выступать? Все

Разрешать участникам включать звук Да

Сохранить



Аналитика: по активности в целом (техническая)

The screenshot displays the Microsoft Teams interface. On the left is a dark sidebar with navigation icons: Действия, Чат, Команды, Календарь, Звонки, and Приложения. The main header shows 'Microsoft Teams', a search bar, and the project name 'Образовательный проект "Реформатика"'. The team view for 'Класс 10-А' is active, showing a list of topics on the left and a navigation bar with tabs: Участники, Ожидающие запросы, Каналы, Настройки, **Аналитика**, and Приложения. The 'Аналитика' tab is highlighted with a red box. A red arrow points from a three-dot menu icon in the team header to the 'Аналитика' tab. Below the navigation bar, there are filters for 'Все каналы' and 'Последние 7 дн.', and a date range '17 окт. 2020 г. - 23 окт. 2020 г.'. The analytics section contains three main cards: 'Сводка' (Summary) with metrics for Users (7), Applications (12), Meetings (0), and SharePoint Files (102.79 MB); 'Вовлеченность' (Engagement) with metrics for Publications (0), Answers (0), Mentions (0), and Reactions (0); and 'Активные пользователи' (Active Users) with a donut chart showing 2 active users out of 5. A fourth card, 'Роль' (Role), shows a donut chart with 7 owners and participants and 0 other roles.

Microsoft Teams

Поиск

Образовательный проект "Реформатика"

Все команды

Действия

Чат

Команды

Календарь

Звонки

Приложения

Справка

Класс 10-А

Общий

1. Математика

2. Русский язык

Внеурочная деятельность

Конкурсы и олимпиады

Подготовка к ЕГЭ

Развлечения

Класс 10-А ...

Участники

Ожидающие запросы

Каналы

Настройки

Аналитика

Приложения

Все каналы

Последние 7 дн.

17 окт. 2020 г. - 23 окт. 2020 г.

Сводка

7 Пользователи

12 Приложения

0 Собрания

102.79 МБ Файлы SharePoint

Вовлеченность

0 Публикации

0 Ответы

0 Упоминания

0 Реакции

Активные пользователи

2 Активные пользователи

5

Роль

7 Владельцы и участники

0

Аналитика: по активности учеников

The screenshot displays the Microsoft Teams interface for an educational project named "Образовательный проект 'Реформатика'". The left sidebar contains navigation options: Действия, Чат, Команды, Календарь, Звонки, and Приложения. The main content area shows the "Класс 10-А" team, with the "Общий" channel selected. A red box highlights the "Общий" channel name, and a red arrow points from it to the "Insights" tab in the top navigation bar. The "Insights" tab is also highlighted with a red box. The main content area displays two sections: "Цифровое взаимодействие на этой неделе" and "Задания в Октябрь".

Цифровое взаимодействие на этой неделе

5 неактивные студенты
▲ 1 больше, чем на прошлой неделе
[Отслеживание активности учащихся →](#)

Задания в Октябрь

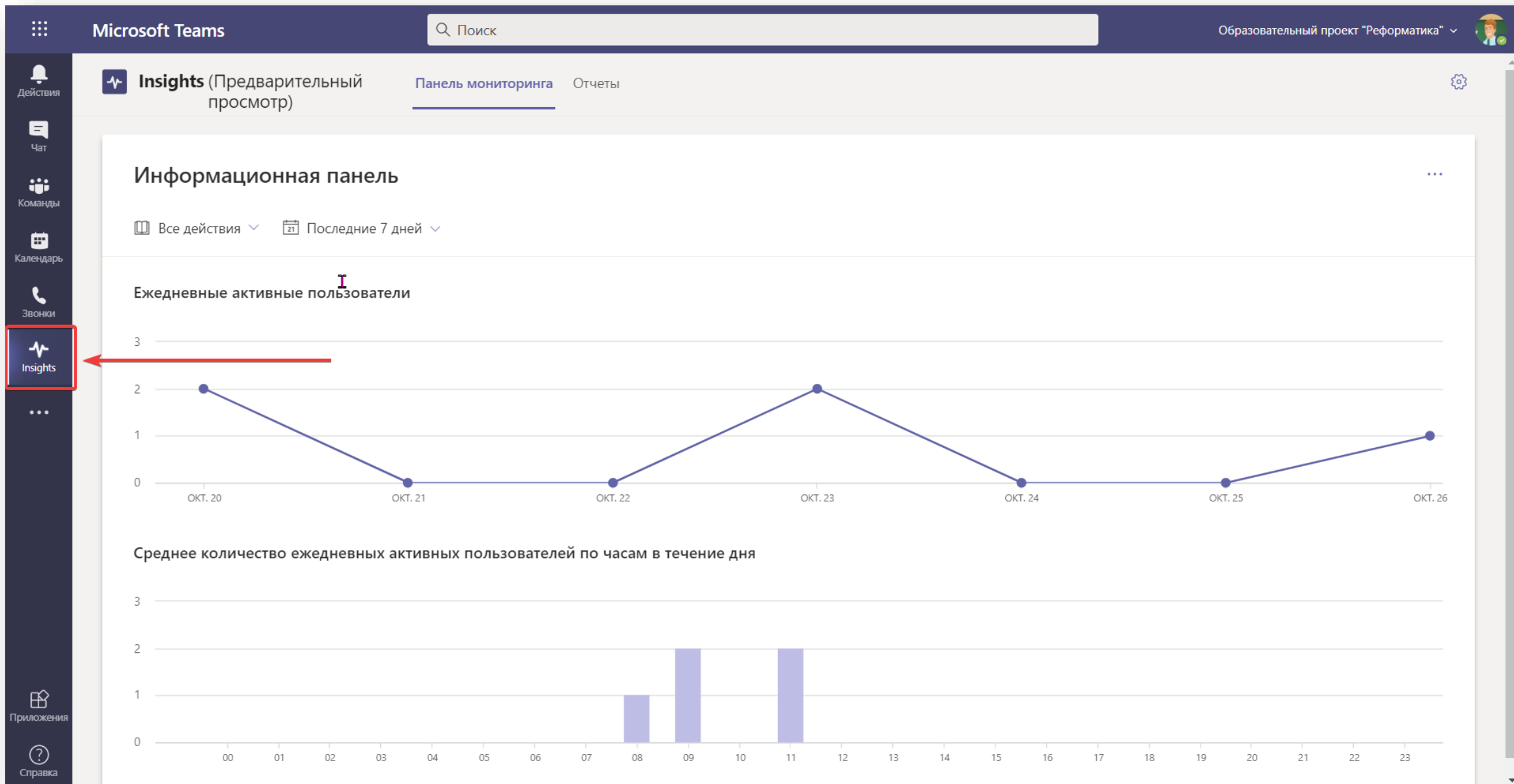
3 пропущенные отправки
[Проверить состояние задания →](#)

84 средняя оценка
[Просмотр распределения оценок и тренда →](#)

Over the next few weeks, we'll update how Insights looks. This is a preview of the [new version](#).

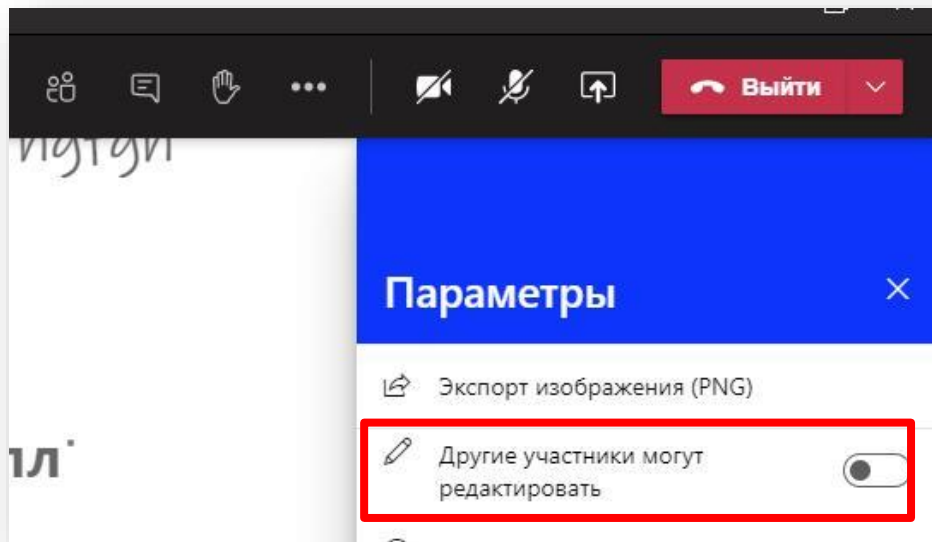
Вам это нравится? [👍](#) [💬](#)

Аналитика(preview): по всей школе (для директора)

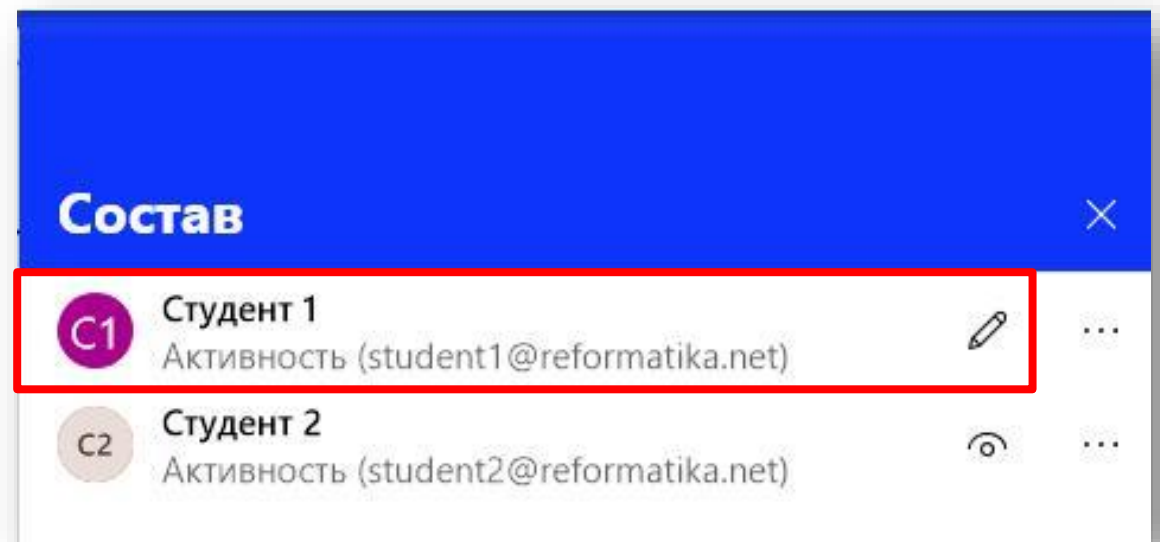


WhiteBoard (белая доска) внутри Teams

- Включение совместной работы как на всех учеников так и индивидуально
- Работает только для внутренних пользователей
- Будет поддерживать больше объектов в WEB-версии



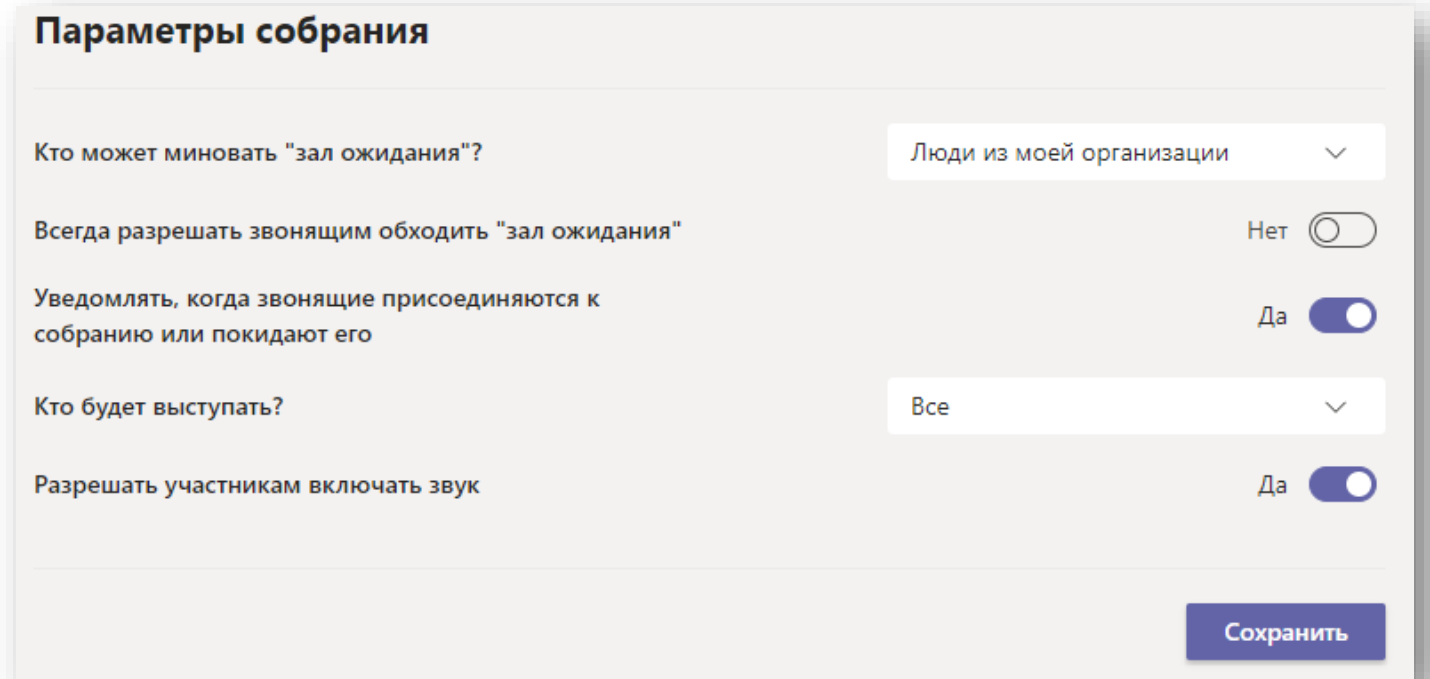
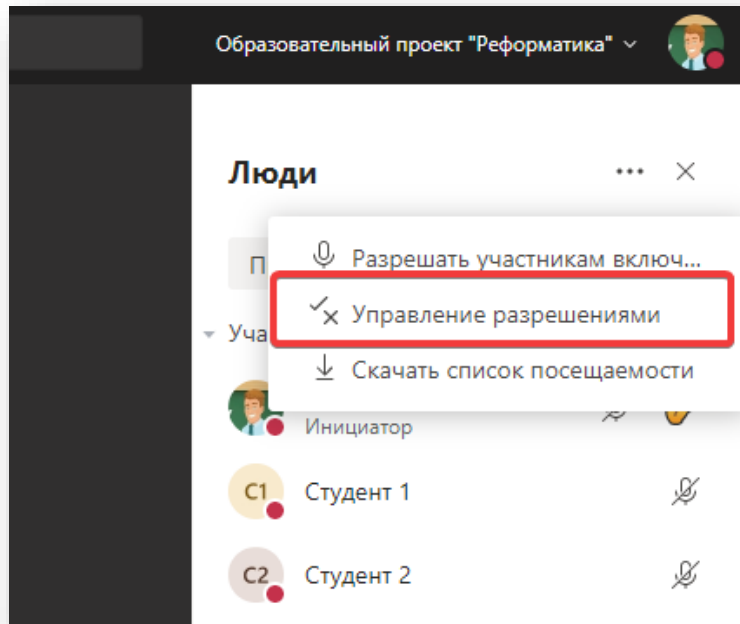
Из приложения Teams



Из приложения WhiteBoard

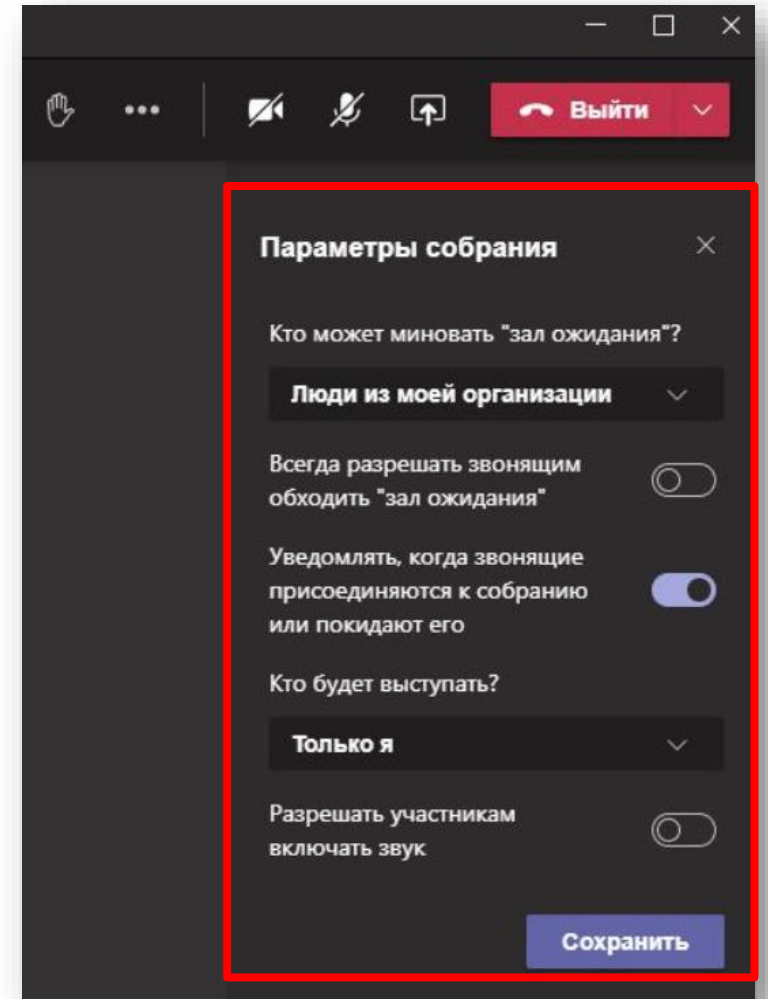
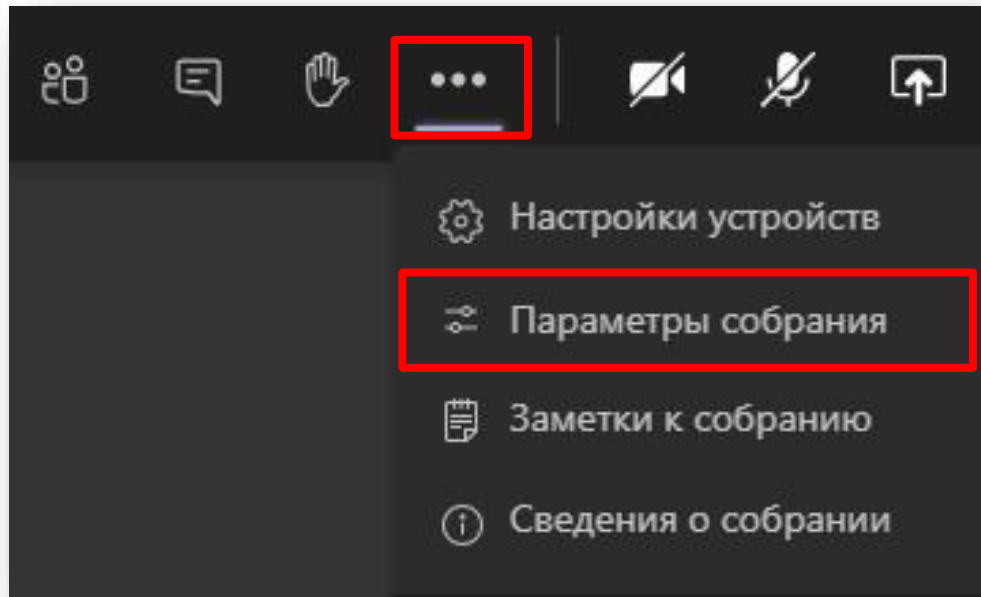
Быстрый переход на свойства собрания

- Применяется мгновенно!!!



Быстрый переход на свойства собрания в интерфейсе Teams

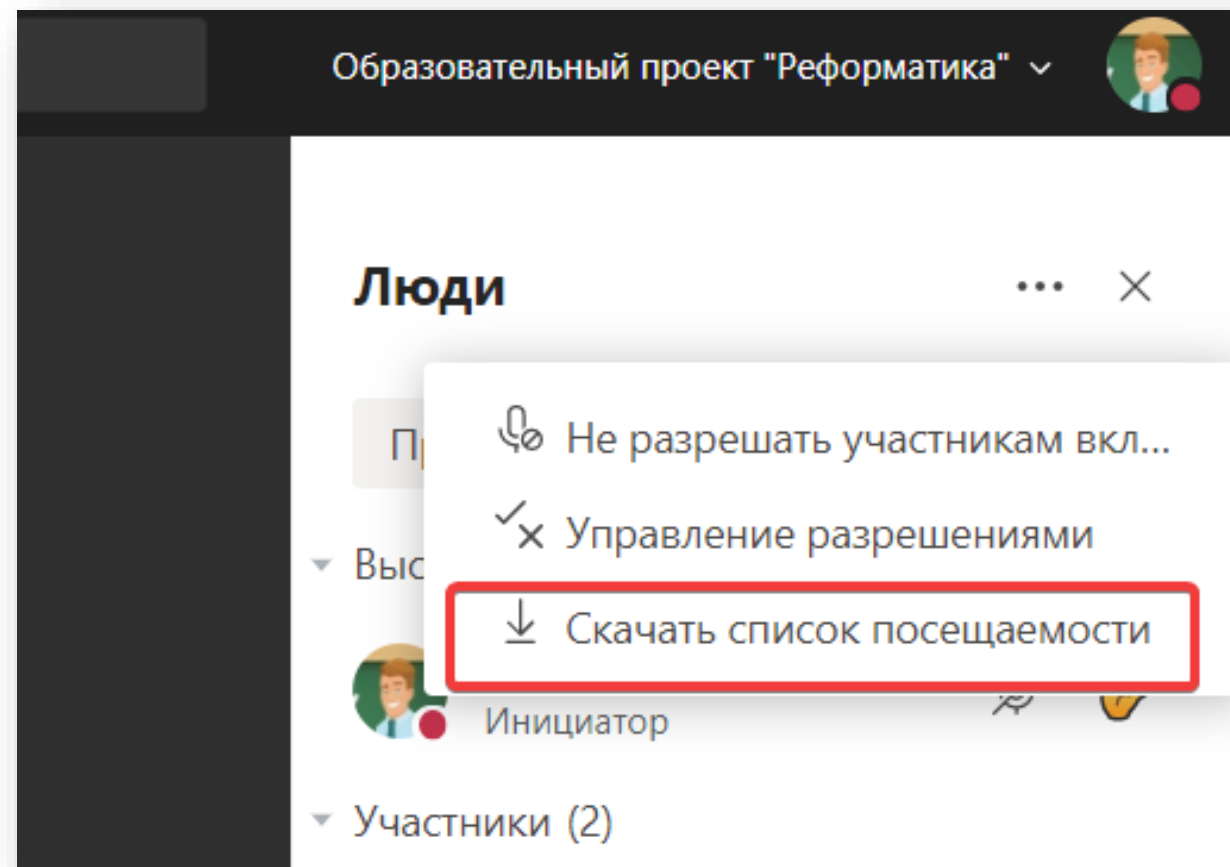
- Доступно только для настольного клиента!!!
- Применяется мгновенно!!!



Загрузка списка присутствующих

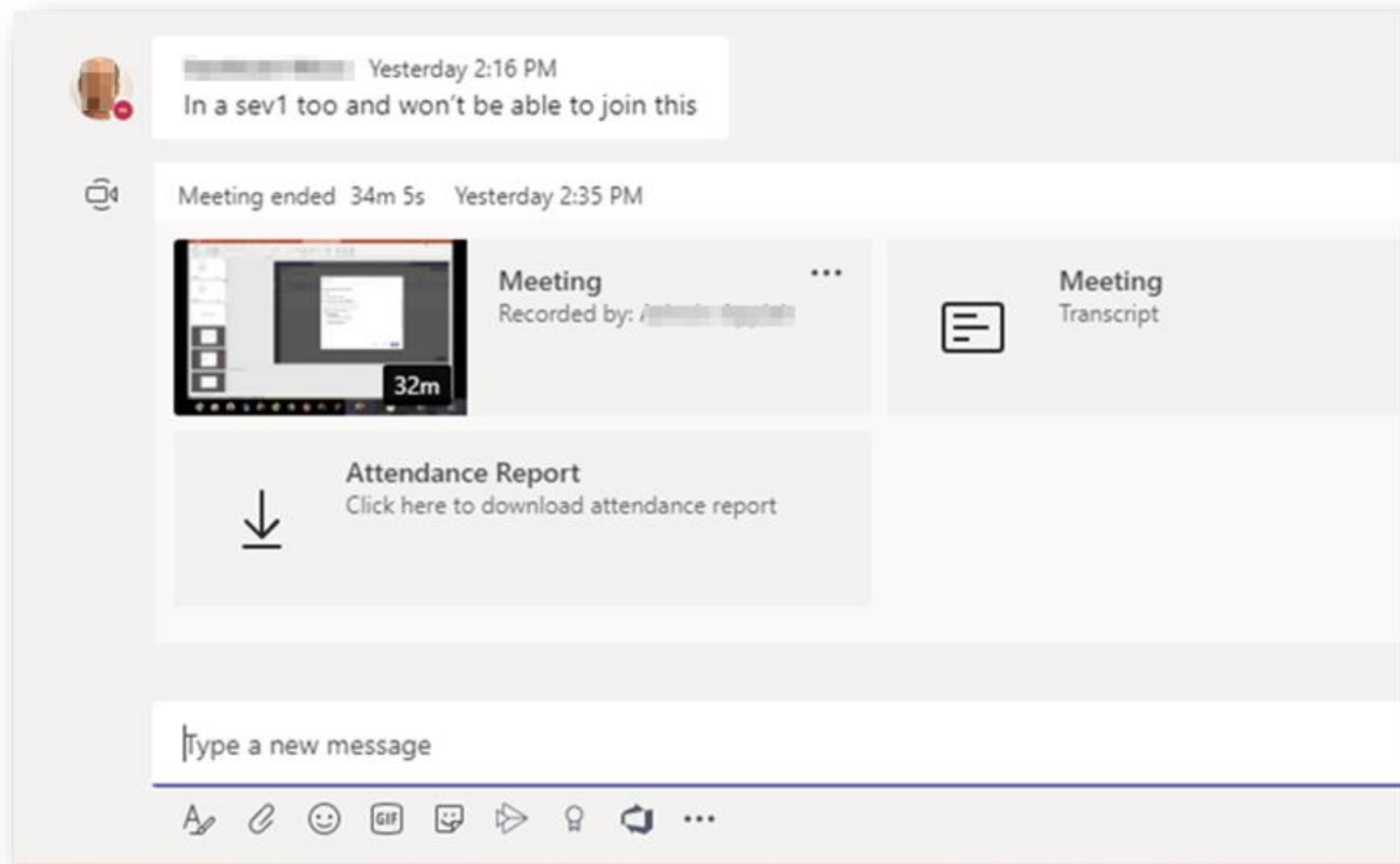
- Доступно только организатору
- Нужно успеть скачать перед выходом
- Требуется пост-обработка

	A	B	C
1	Полное имя	Действие пользователя	Метка времени
2	Юрий Александрович Титов	Присоединился	26.10.2020, 11:52:08
3	Студент 2	Присоединился	26.10.2020, 11:52:08
4	Студент 2	Ушел	26.10.2020, 11:52:36
5	Студент 2	Присоединился	26.10.2020, 11:52:42
6	Студент 1	Присоединился	26.10.2020, 11:52:15
7			



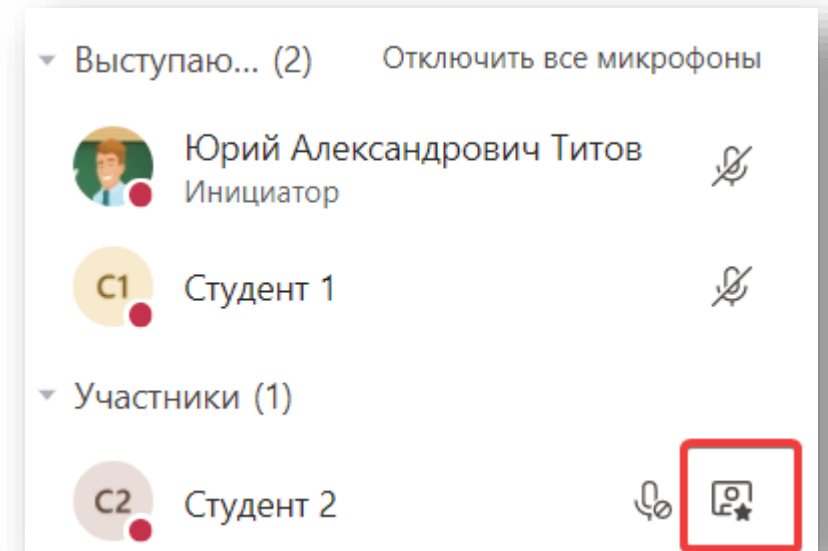
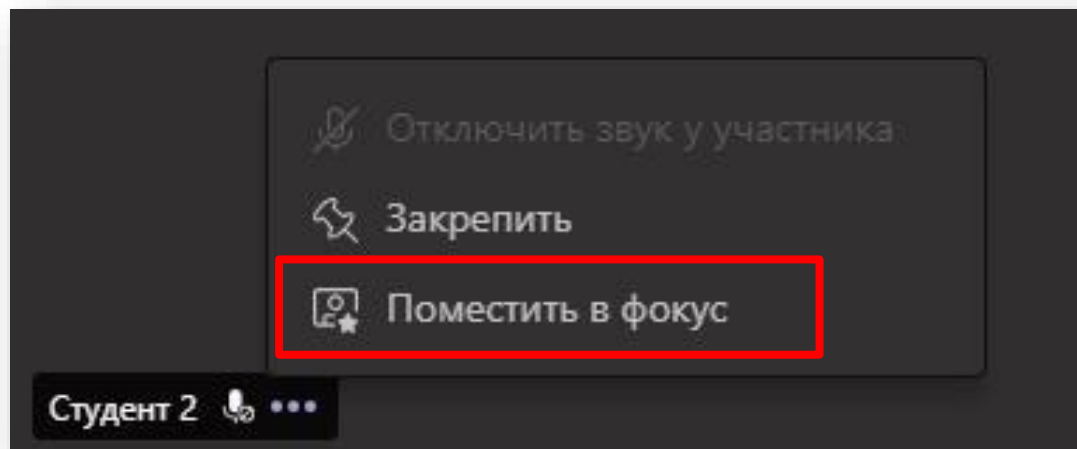
Загрузка списка присутствующих после звонка

- Включается через политику

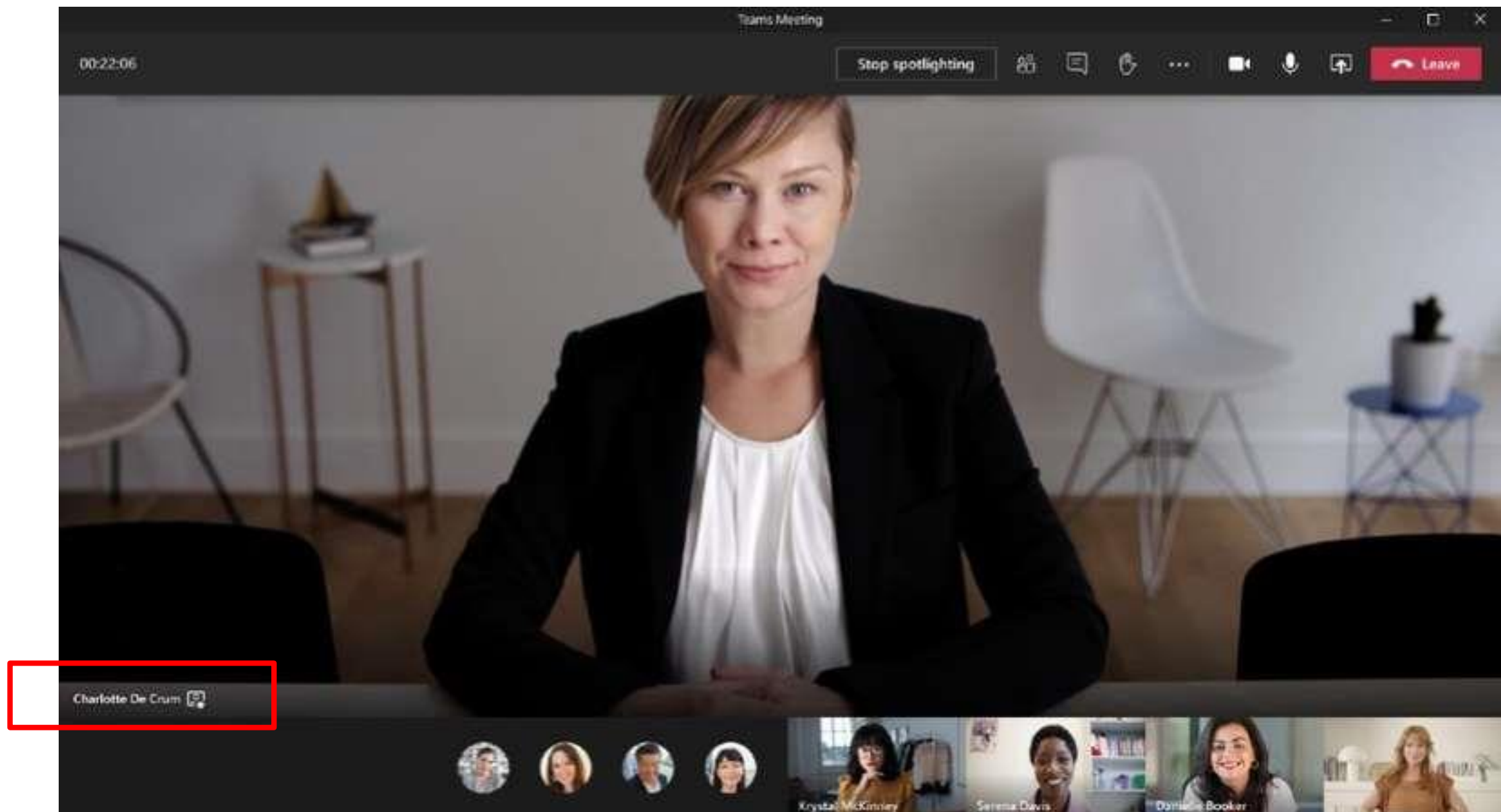


Фокус на участника

- Выбрать кого отображать на всех экранах.
- Можно выбрать кого-угодно, но только одного ☹️
- Доступно только в приложении на ПК.
- Доступно выступающим.

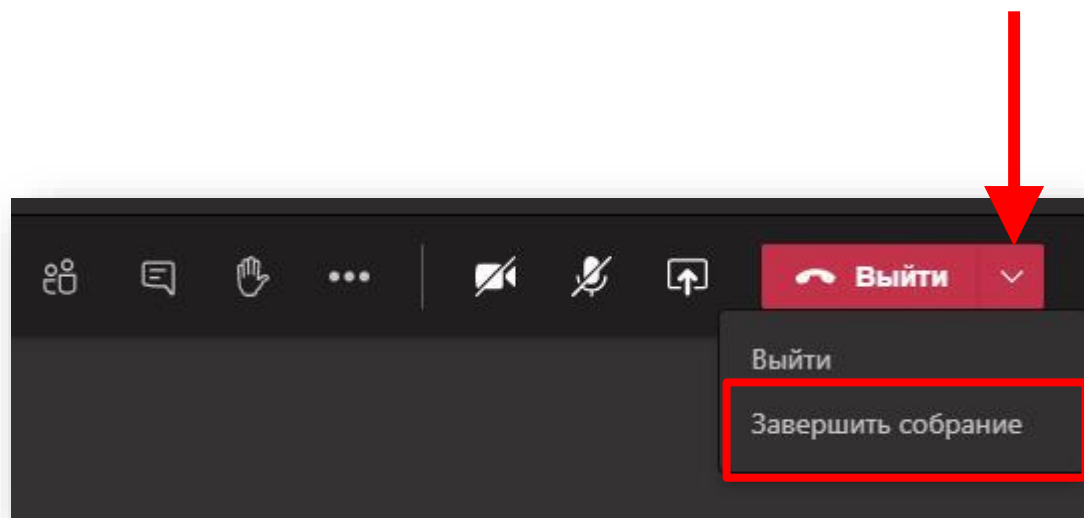


Фокус на участника

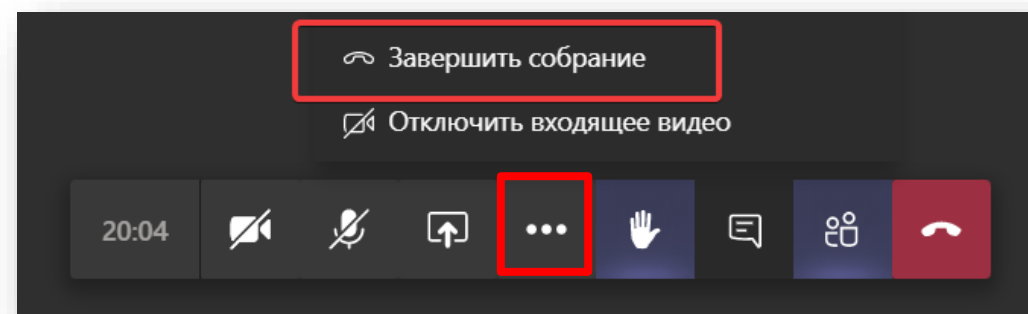


Полное завершение собрания

- Только для организатора ☹



Приложение



WEB-интерфейс

Глобальное включение ролевой модели (кто выступающий по умолчанию)

Политики собраний

- Параметры собраний
- Политики трансляций
- Настройки трансляций
- Политики сообщений
- Приложения Teams
- Голосовая связь
- Пакеты политик
- Аналитика и отчеты
- Задания
- Параметры на уровне ...
- Планирование

Участники и гости

Параметры участников и гостей позволяют управлять доступом пользователей, использующих телефонное подключение, к собраниям Teams. [Подробнее](#)

Разрешать анонимным пользователям начинать собрания ⓘ	<input type="checkbox"/> Выкл
Роли с правами докладчика на собраниях	Организаторы, но пользователи могут переопределять значение ▾
Автоматически допускать пользователей ⓘ	Только организаторы ▾
Разрешить пользователям с телефонным подключением обходить "зал ожидания" ⓘ	<input type="checkbox"/> Выкл
Разрешить начинать собрания в частных собраниях	<input checked="" type="checkbox"/> Вкл
Включить автоматические субтитры	Отключено, но пользователь может переопределить ▾
Разрешить чат в собраниях	Включено ▾

Глобальное включение ролевой модели (кто может войти в собрание по умолчанию)

Политики собраний

- Параметры собраний
- Политики трансляций
- Настройки трансляций
- Политики сообщений
- Приложения Teams
- Голосовая связь
- Пакеты политик
- Аналитика и отчеты
- Задания
- Параметры на уровне ...
- Планирование
- Портал внешней версии

Участники и гости

Параметры участников и гостей позволяют управлять доступом пользователей, использующих телефонное подключение, к собраниям Teams. [Подробнее](#)

Разрешать анонимным пользователям начинать собрания ⓘ	<input type="checkbox"/> Выкл
Роли с правами докладчика на собраниях	Организаторы, но пользователи могут переопределять значение ▾
Автоматически допускать пользователей ⓘ	Только организаторы ▾
Разрешить пользователям с телефонным подключением обходить "зал ожидания" ⓘ	<input type="checkbox"/> Выкл
Разрешить начинать собрания в частных собраниях	<input checked="" type="checkbox"/> Вкл
Включить автоматические субтитры	Отключено, но пользователь может переопределить ▾
Разрешить чат в собраниях	Включено ▾

Публикация заданий в нужный канал (канал предмета)

- Ранее публикация шла в Общий канал

Действия

Чат

Команды

Календарь

Звонки

Insights

Задания

...

Приложения

Справка

Поиск

Новое задание

Удалить Сохранить Назначить

Сохранено: 26 окт. в 12:36

Задание по Математике 1

Добавить категорию

Инструкции

Введите инструкции

Добавить ресурсы

Баллы

Без баллов

Добавить критерий оценивания

Назначить

Класс 10-А Все учащиеся

Не назначать учащимся, добавляемым в этот класс в будущем. Изменить

Дата выполнения

вт, 27 окт. 2020 г.

Время выполнения

23:59

Задание будет опубликовано немедленно, сдача с задержкой разрешена. Изменить

Параметры

Опубликуйте уведомления о заданиях в этом канале: 1. Математика Изменить

Класс 10-А

Общий

1. Математика

2. Русский язык

Внеурочная деятельность

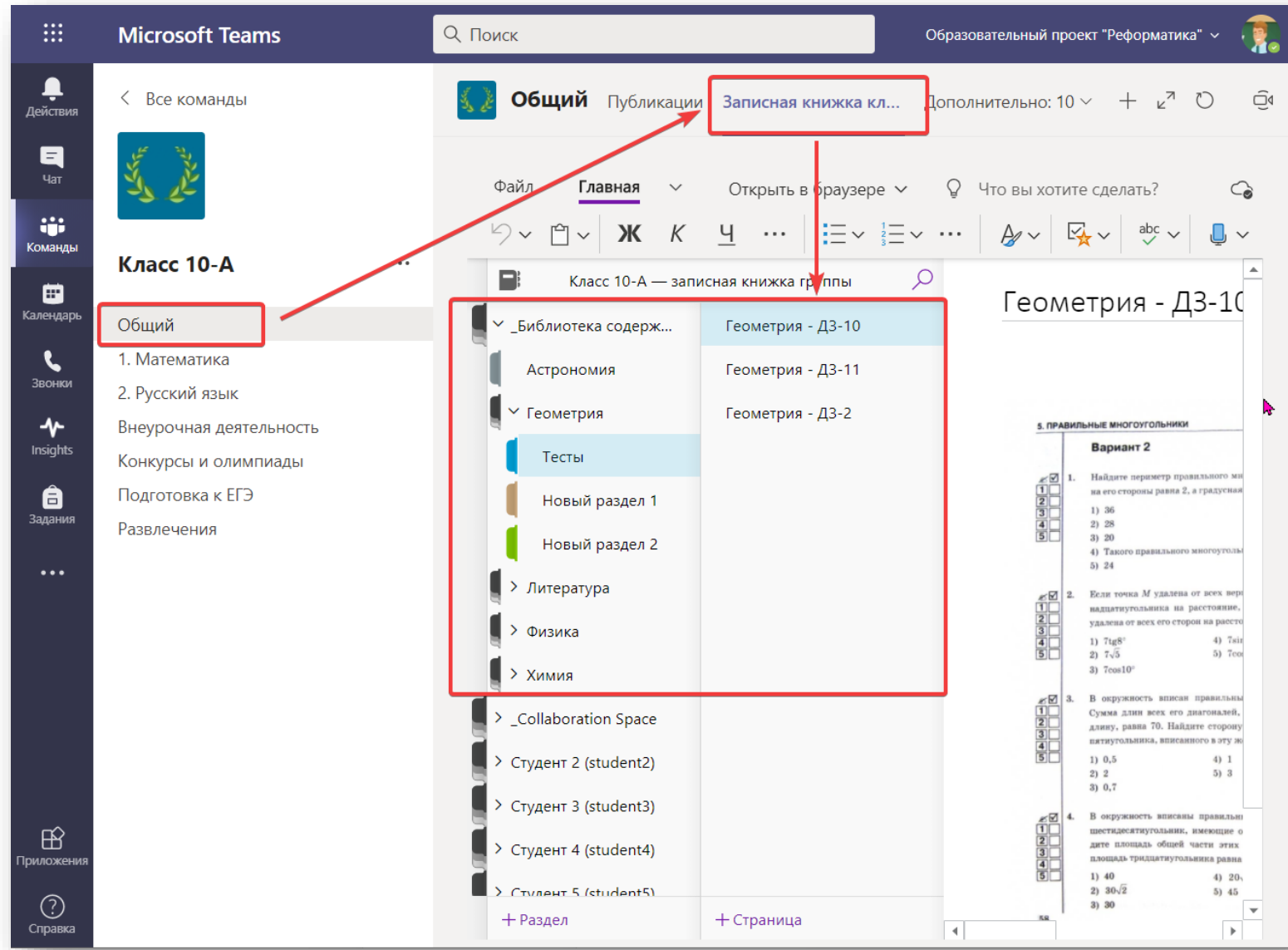
Конкурсы и олимпиады

Подготовка к ЕГЭ

Развлечения

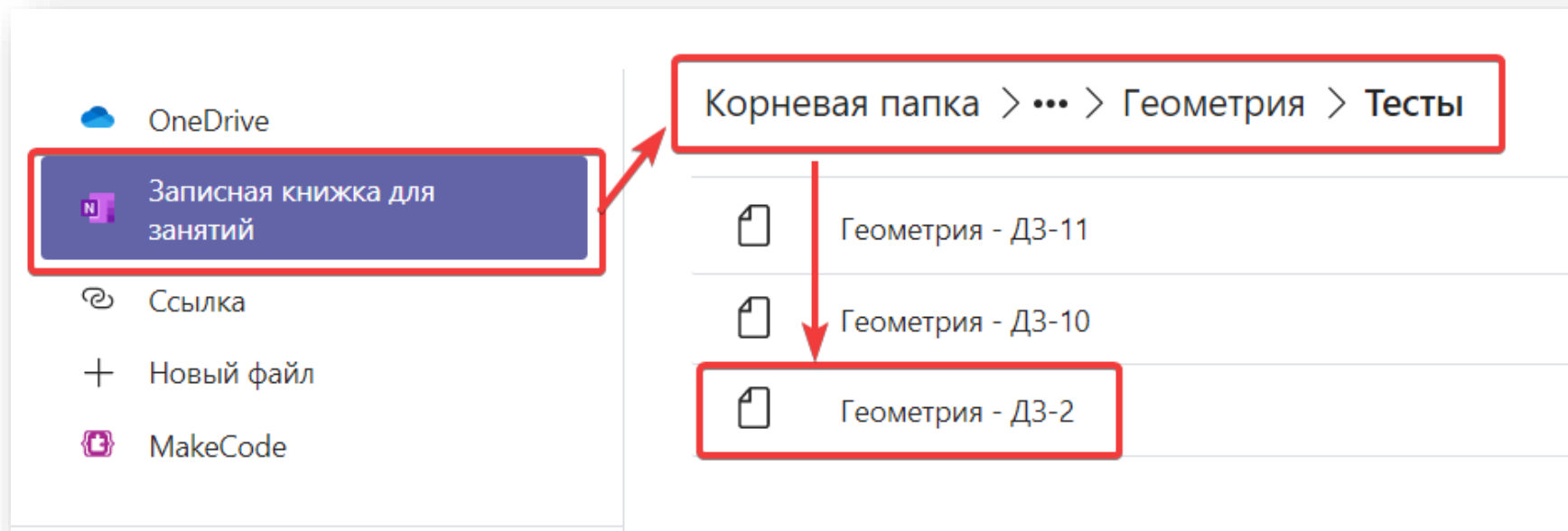
Создание иерархии в OneNote Class Notebook

- Возможность создания группы разделов для разных предметов (из настольного приложения!!!)



Домашние задания в OneNote Class Notebook

- Возможность назначения заданий из иерархии OneNote



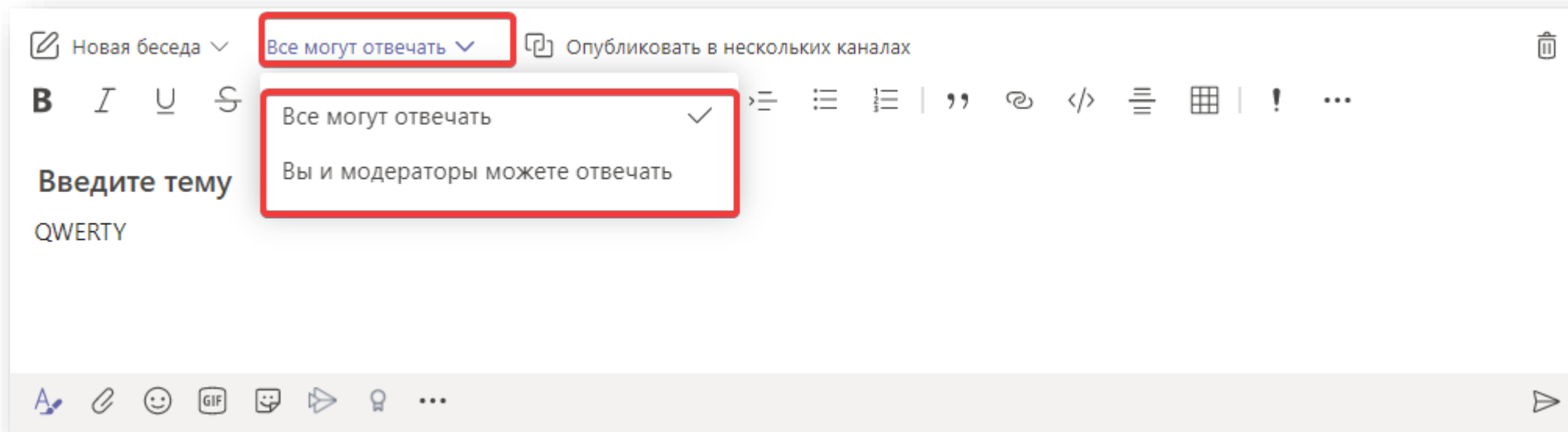
Политика управления Custom Backgrounds

- Политика на пользователя

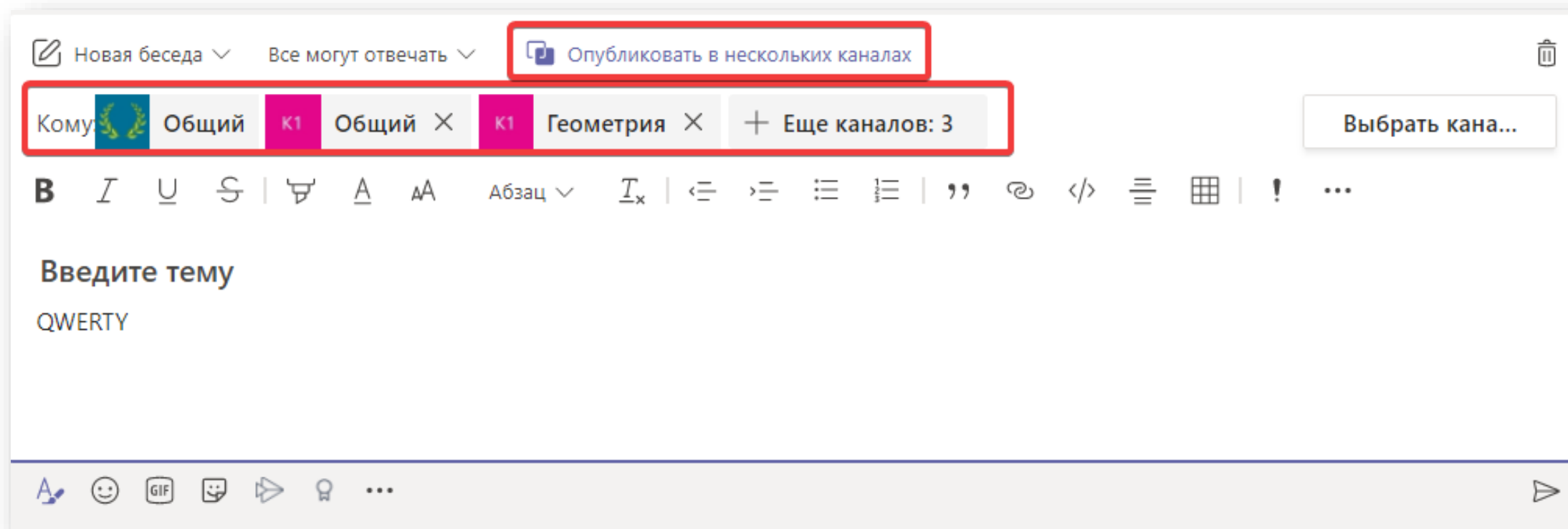
Setting value in PowerShell	Behavior
NoFilters	User can't customize their video background.
BlurOnly	User has the option to blur their video background.
BlurandDefaultBackgrounds	User has the option to blur their video background or choose from the default set of images to use as their background.
AllFilters	User has the option to blur their video background, choose from the default set of images, or upload custom images to use as their background.

Запретить отвечать на ваше сообщение

- Дополнительная защита от флейма

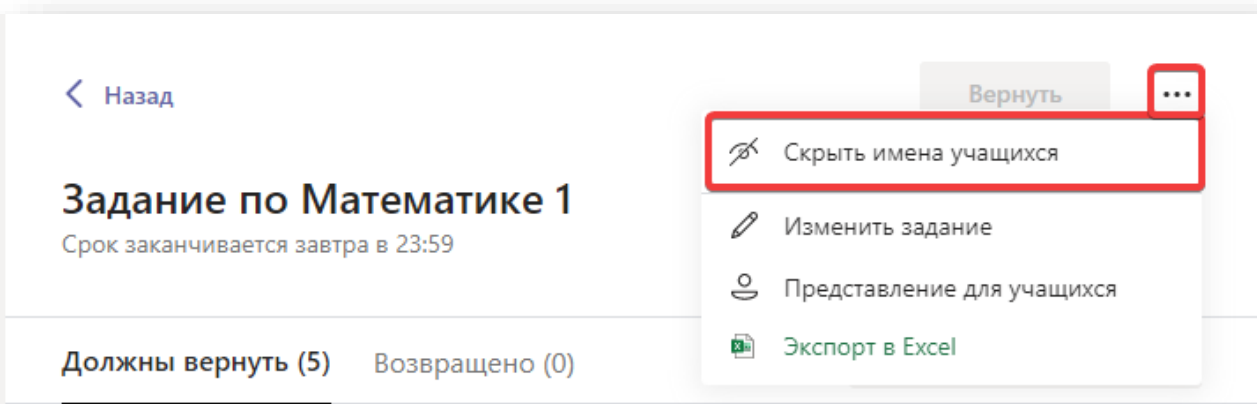


Отправка сообщений сразу в несколько команд и каналов



Задания в Teams – скрыть имена

- Возможность создания группы разделов



Задание по Математике 1

Срок заканчивается завтра в 23:59

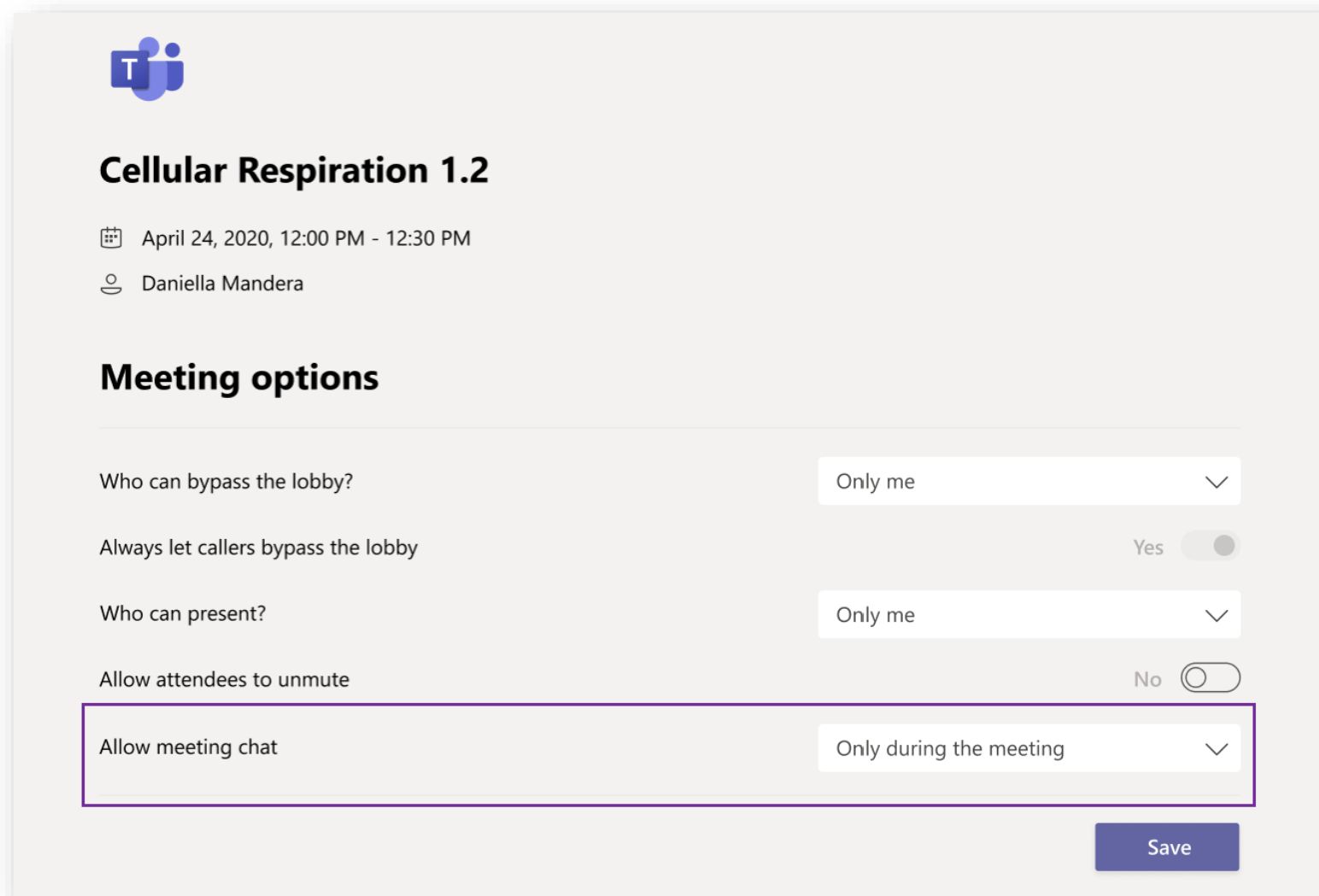
Должны вернуть (5) Возвращено (0) Поиск учащихся

<input type="checkbox"/>	Имя	Состояние	Отзыв
<input type="checkbox"/>	Учащийся	⊘ Не сдано	+
<input type="checkbox"/>	Учащийся	⊘ Не сдано	+
<input type="checkbox"/>	Учащийся	⊘ Не сдано	+
<input type="checkbox"/>	Учащийся	👁 Просмотрено	+
<input type="checkbox"/>	Учащийся	⊘ Не сдано	+


Отключение чата в собраниях

November CY2020


- Возможность отключить чат в собраниях.
- Доступно организатору.
- Три режима:
 - **On – Default**
 - **Off – выключен**
 - **Только во время собрания.**




The screenshot shows the 'Meeting options' panel for a Teams meeting titled 'Cellular Respiration 1.2'. The meeting is scheduled for April 24, 2020, from 12:00 PM to 12:30 PM, and is hosted by Daniella Mander. The 'Allow meeting chat' option is highlighted with a purple border and is currently set to 'Only during the meeting'. Other options include 'Who can bypass the lobby?' (set to 'Only me'), 'Always let callers bypass the lobby' (set to 'Yes'), 'Who can present?' (set to 'Only me'), and 'Allow attendees to unmute' (set to 'No'). A 'Save' button is located at the bottom right.





Cellular Respiration 1.2


 April 24, 2020, 12:00 PM - 12:30 PM


 Daniella Mander


Meeting options

Who can bypass the lobby? Only me 

Always let callers bypass the lobby Yes 

Who can present? Only me 

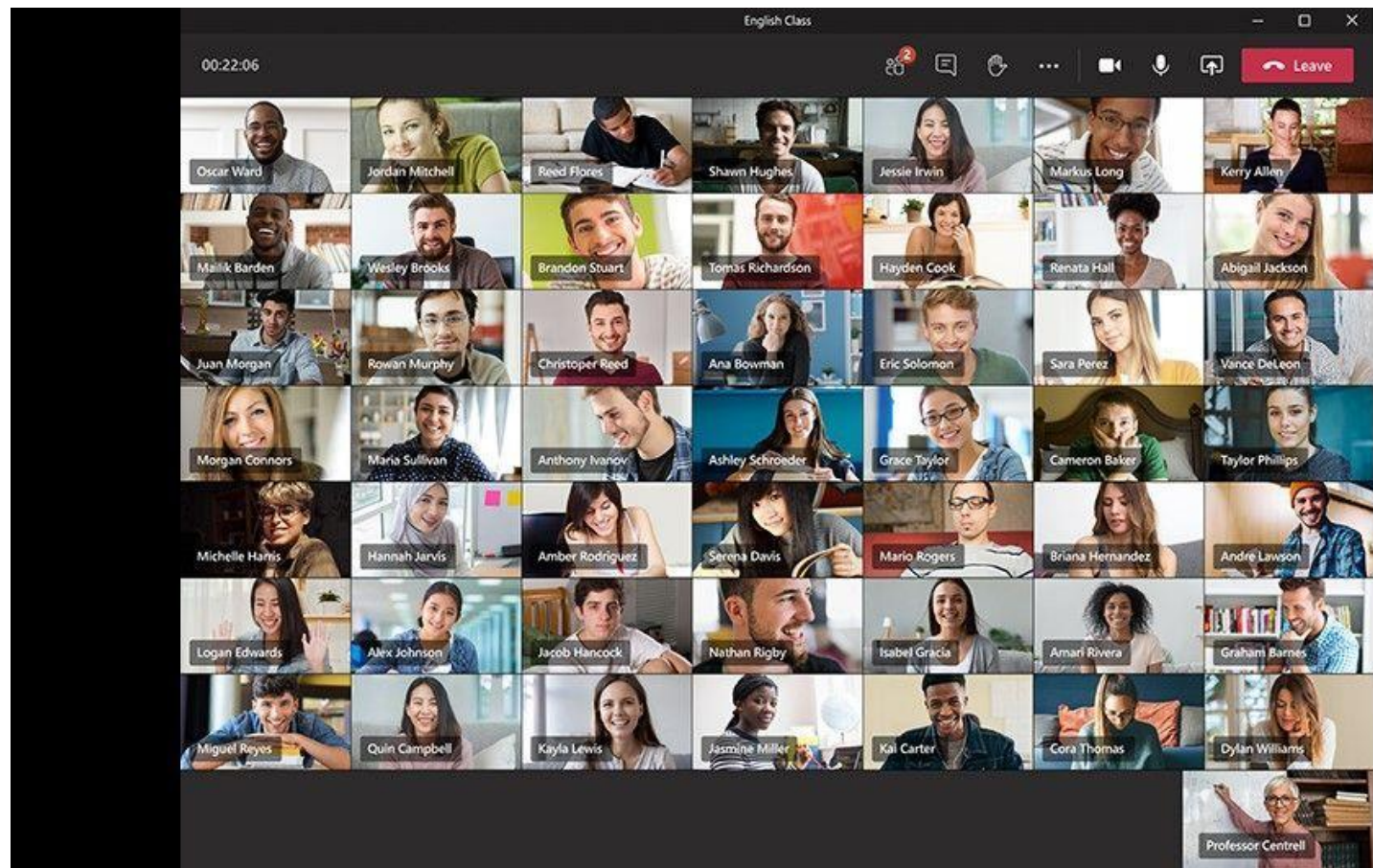
Allow attendees to unmute No 

Allow meeting chat Only during the meeting 

Save

7x7 видео участников (максимум 49)

- Требуется включить новый интерфейс собраний
- У всех одинаковая картинка
- Нельзя показывать чёрные квадраты



Режим Together mode

- Требуется включить новый интерфейс собраний
- У всех одинаковая картинка, адаптируется под количество

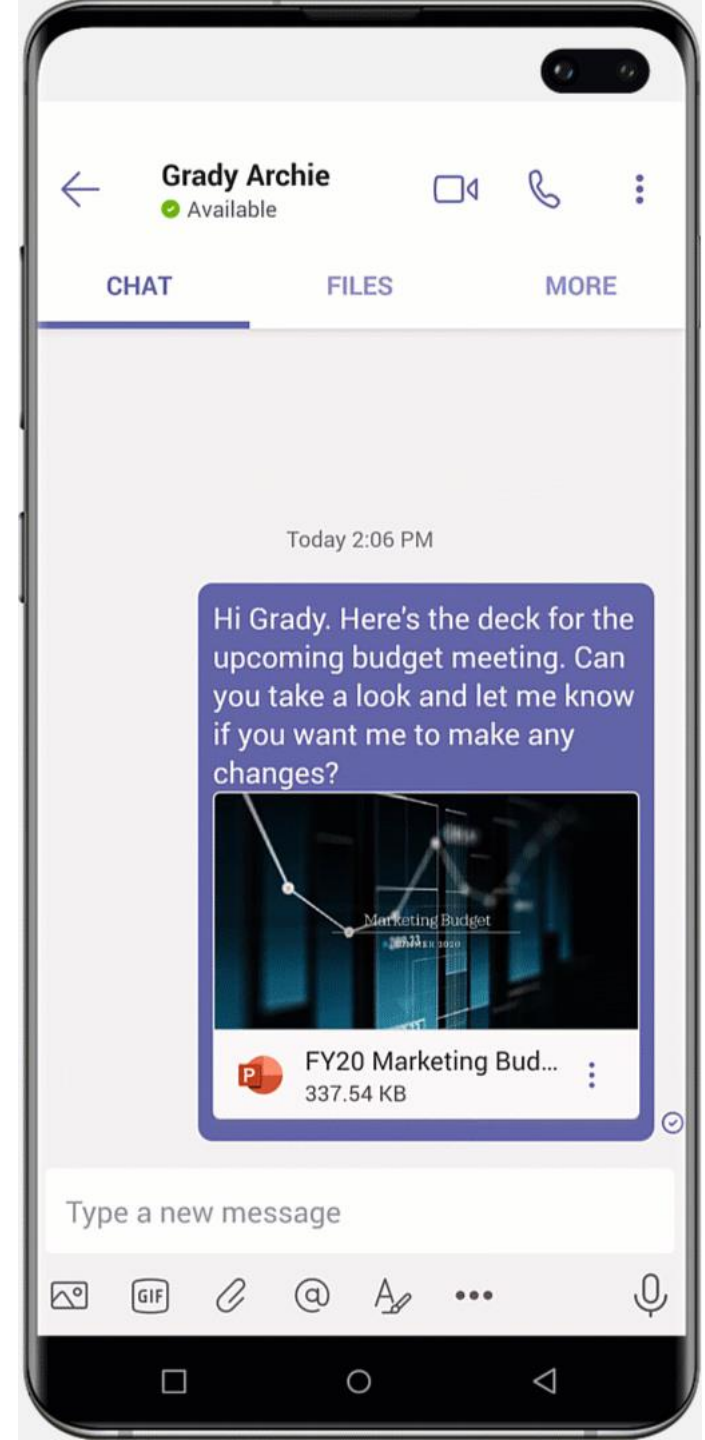


Custom Layouts for meetings

December CY2020



Типовые сообщения в чате



Шумопоглощение

November CY2020

Подавление шума на базе AI в режиме реального времени будет добавлено в команды Майкрософт. Эта функция автоматически устранил нежелательный фоновый шум во время встреч. Подавление шума на основе ИИ работает, анализируя аудио-канал человека и используя специально обученные глубокие нейронные сети, чтобы отфильтровать шум и сохранить только речевой сигнал. Это обновление существующего подавления шума. Теперь пользователи будут иметь контроль над тем, сколько шума подавления они хотят. Настройка "Высокий" является новой и будет подавлять больше фонового шума.

Settings

- General
- Accounts
- Privacy
- Notifications
- Devices
- Permissions
- Calls

Audio devices

Internal Mic and Speakers

Speaker

Built-in Output

Microphone

Built-in Microphone

Make a test call

Noise suppression ⓘ

Choose Low if you want others to hear music. [Learn more.](#)

Auto (default)

Auto (default)

High

Low

Off

Транскрибирование собрания

- Пока только на английском

November CY2020



Режим Dynamic view

December CY2020



Microsoft Teams: Live reactions

December CY2020

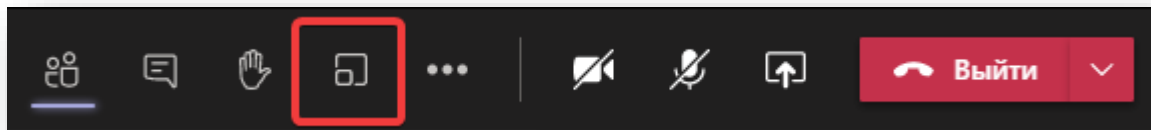


Переговорные комнаты (Breakout Rooms)

В приложении - November CY2020

В Android - December CY2020

- Разбить текущее собрание на несколько комнат
- Не работает для гостей (в preview)
- Ручное или автоматическое разбиение.
- Добавление комнат по необходимости.
- Переход между комнатами.
- Отправка сообщения в комнаты.
- Закрытие комнат с возвратом в основную комнату.



Создание переговорных комнат (предварительная версия)

Параметры комнаты

Сколько комнат вам нужно? 1 ▾

Участники

Как вы хотите назначать участников

☒ **Автоматически**
Назначьте пользователей (0) в 1 комнату (0 участников на комнату)

☐ **Вручную**
Добавление участников в переговорные комнаты по отдельности.

Отмена Создать комнаты

Переговорные комнаты (Breakout Rooms)


В приложении - November CY2020

В Android - December CY2020



Новая лицензия Advanced Communications

- Позволит сейчас:
 - До 20К участников в трансляциях Teams (Live Events)
 - До 50 одновременных трансляций
- Позволит в будущем:
 - До 1000 пользователей в собрании Teams
 - До 1000 пользователей в собрании Teams + до 20К в трансляции
 - Кастомизация зала ожидания собрания Teams
- Стоимость:
 - См. в подписке.
 - Нужно только организатору.
- Триал:
 - 60 дней в «Надстройках»



Расширенные коммуникации для преподавателей

Расширенные средства проведения собраний, звонков, интеграции рабочих процессов и

От
150,00 ₽ за пользователя в месяц

[Дополнительные сведения](#) [Сравнить](#)

Расширенные коммуникации для учащихся (пробная 60- дневная версия)

Расширенные средства проведения собраний, звонков, интеграции рабочих процессов и

Пробная версия

[Дополнительные сведения](#) [Сравнить](#)

Вся информация о собрании в одном месте (Meetings Recap)

Microsoft Ignite

December CY2020

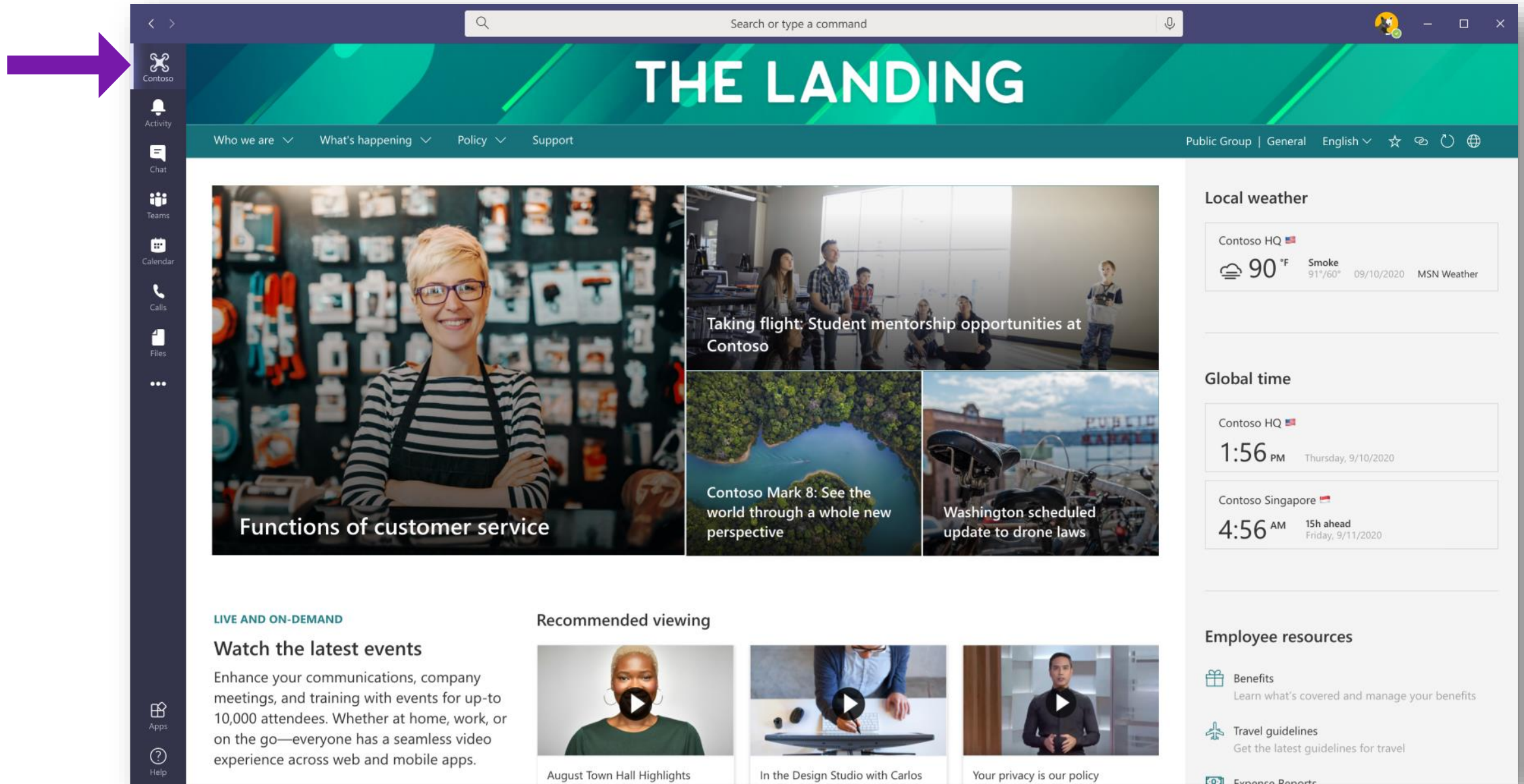
- Запись.
- Транскрипт.
- Сообщения чата.
- Файлы.
- И пр.

The screenshot displays the Microsoft Teams interface during a meeting recap for the 'VanArsdel Product Pitch' meeting, which took place on May 26, 2020, from 1:30 PM to 2:00 PM. The interface is divided into several sections:

- Left Sidebar:** Contains navigation icons for Activity, Chat, Teams, Calendar, Calls, and Files.
- Feed:** A list of recent activity items, including a meeting info notification, a chat reply from Charlotte, a post from Northwind Traders, a reaction from Sarah, a post from Miguel, a voicemail from Marie, a warning about Northwind Traders expiring, a poll from Polly, a reply from Sarah, and a mention from Daichi.
- Meeting Details Panel:** The central focus, titled 'VanArsdel Product Pitch'. It includes tabs for Chat, Details (selected), Files, Meeting notes, Recording & Transcript, and Polly. Below the tabs, there are options to RSVP, Forward, Show as Busy, and Category. A timeline shows the meeting duration. Three cards are displayed: 'Sales deck', 'Recording' (50m 5s), and 'Transcript'. A 'VanArsdel Pitch Deck' file is linked and available for download. A summary text states: 'Setting up time for us to come together and iterate on the latest designs for the VanArsdel Mark III. We will start off with a presentation led by Daniela Madera. Then we will transition into breakout sessions where smaller teams will focus on three key product areas, marketing, sales strategy, and material engineering. [VanArsdel Pitch Deck](#)'.
- Right Sidebar:** Contains two sections: 'Tracking' and 'Optional'. The 'Tracking' section lists participants with their status: Daniela Madera (Organiser), Aadi Kapoor (Accepted), Babak Shammas (Accepted), Beth Davies (Declined), and Pete Turner (Accepted). The 'Optional' section lists participants with their status: Charlotte de Crum (Tentative) and Serena Davis (Tentative). Below this is the 'Rooms' section, showing 'Conference room 16537/AV/13' as Accepted.

Home Site для Teams

Microsoft Ignite



The screenshot displays the 'THE LANDING' home site for the Contoso organization. The interface features a dark blue header with the title 'THE LANDING' in large white letters. Below the header is a navigation bar with links: 'Who we are', 'What's happening', 'Policy', and 'Support'. On the right side of the header, there are links for 'Public Group', 'General', 'English', and a search bar. A purple arrow points to the 'Contoso' logo in the top left corner of the interface.

The main content area is divided into several sections:

- Local weather:** Displays weather for Contoso HQ (90°F, 91°/60°, 09/10/2020) and MSN Weather.
- Global time:** Displays time for Contoso HQ (1:56 PM, Thursday, 9/10/2020) and Contoso Singapore (4:56 AM, 15h ahead, Friday, 9/11/2020).
- Employee resources:** Includes links for Benefits, Travel guidelines, and Expense Reports.

The main content area also features several featured images and videos:

- Functions of customer service:** A woman smiling in front of a wall of photos.
- Taking flight: Student mentorship opportunities at Contoso:** A group of people in a meeting room.
- Contoso Mark 8: See the world through a whole new perspective:** A landscape view of a lake and forest.
- Washington scheduled update to drone laws:** A close-up of a drone.

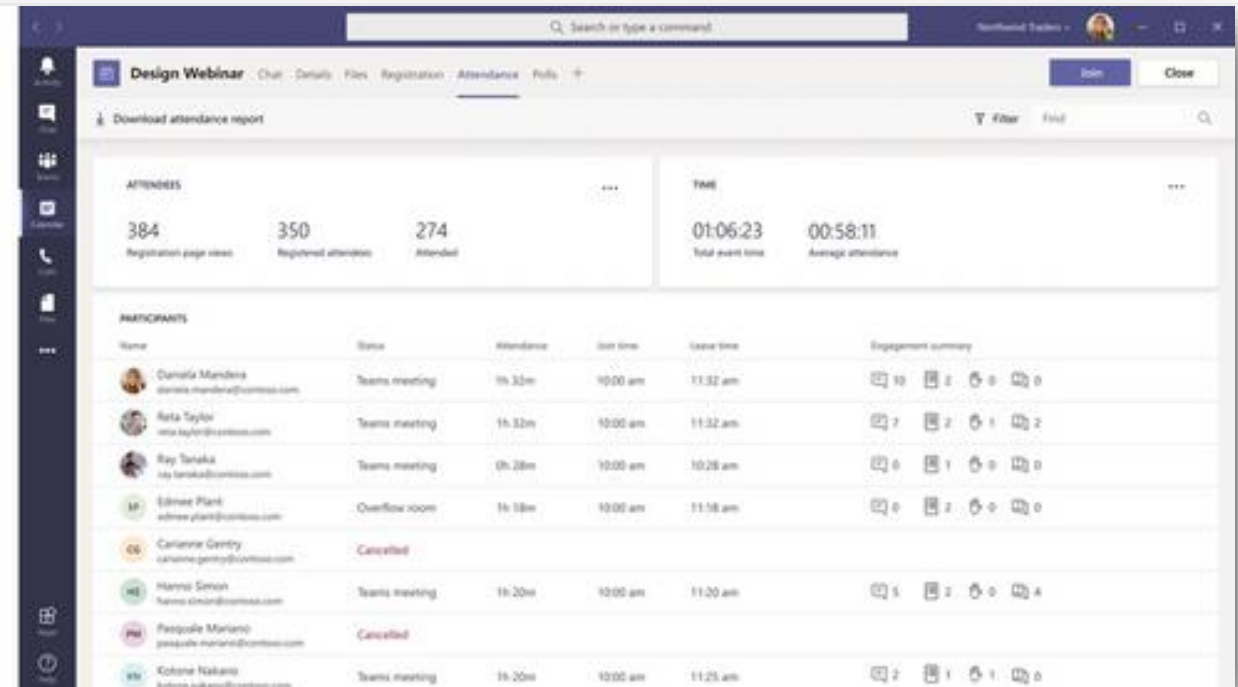
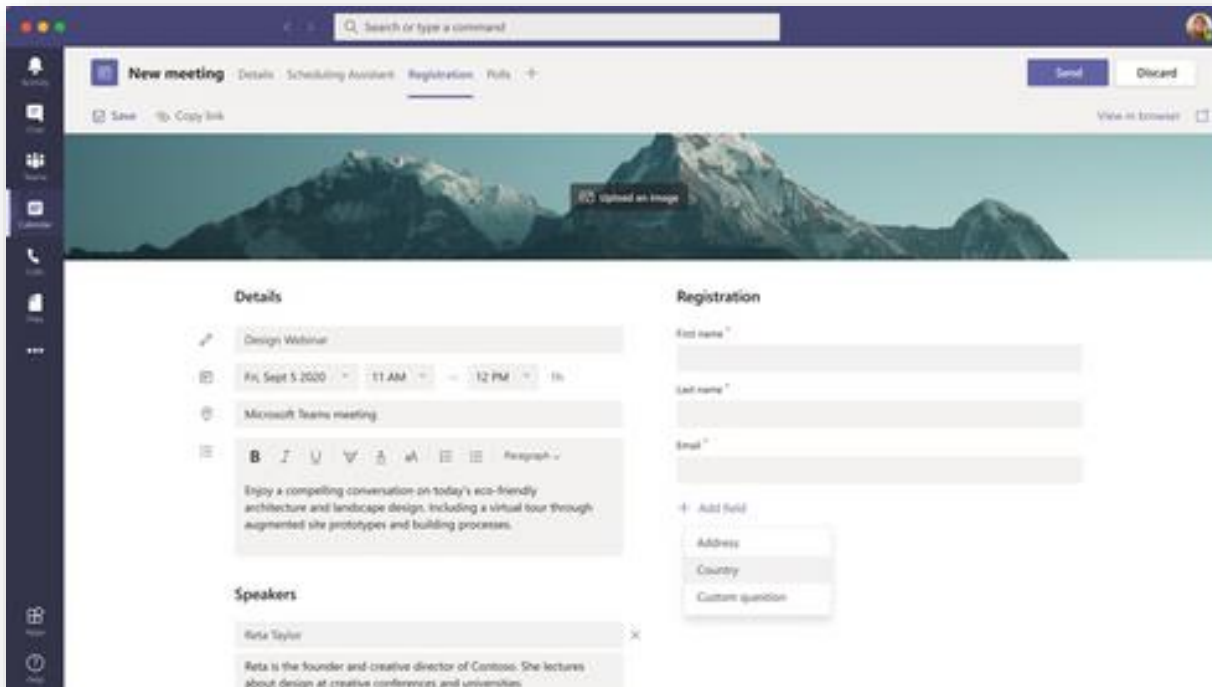
At the bottom, there are two sections:

- LIVE AND ON-DEMAND:** A section titled 'Watch the latest events' with a description: 'Enhance your communications, company meetings, and training with events for up-to 10,000 attendees. Whether at home, work, or on the go—everyone has a seamless video experience across web and mobile apps.'
- Recommended viewing:** A section with three video thumbnails: 'August Town Hall Highlights', 'In the Design Studio with Carlos', and 'Your privacy is our policy'.

Регистрация на вебинары

Даты нет

- Организатор создаёт регистрацию.
- Пользователи получают приглашение на email.
- После собрания организатор имеет отчёт о присутствии на собрании



NDI (Network Device Interface)

Удалённые
участники
собрания



Собрание
Teams



NDI (Network Device Interface)

**Удалённые
участники
собрания**



**Собрание
Teams**



**Трансляция Teams
(поток видео)**



NDI (Network Device Interface)

- Возможность получить из облака все потоки по отдельности

Потоки участников NDI

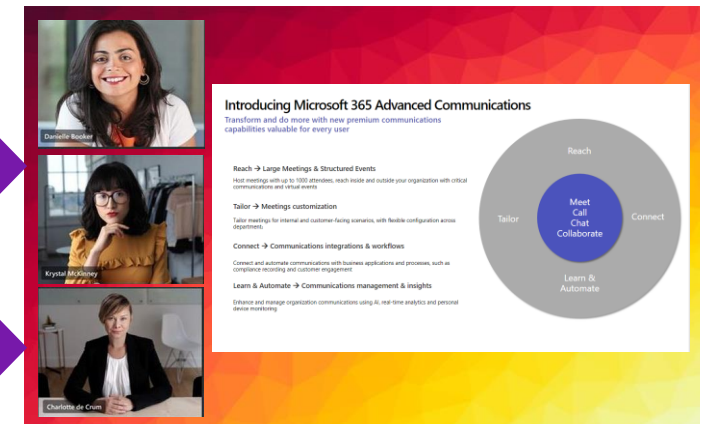
Удалённые участники собрания



Собрание Teams




Streaming App (OBS Studio)




Трансляция Teams Запись и пр.

Постепенный переход на Stream v2

- Видео-информацией будет оперировать также легко как и обычным файлом – [ссылка](#), [ссылка](#)

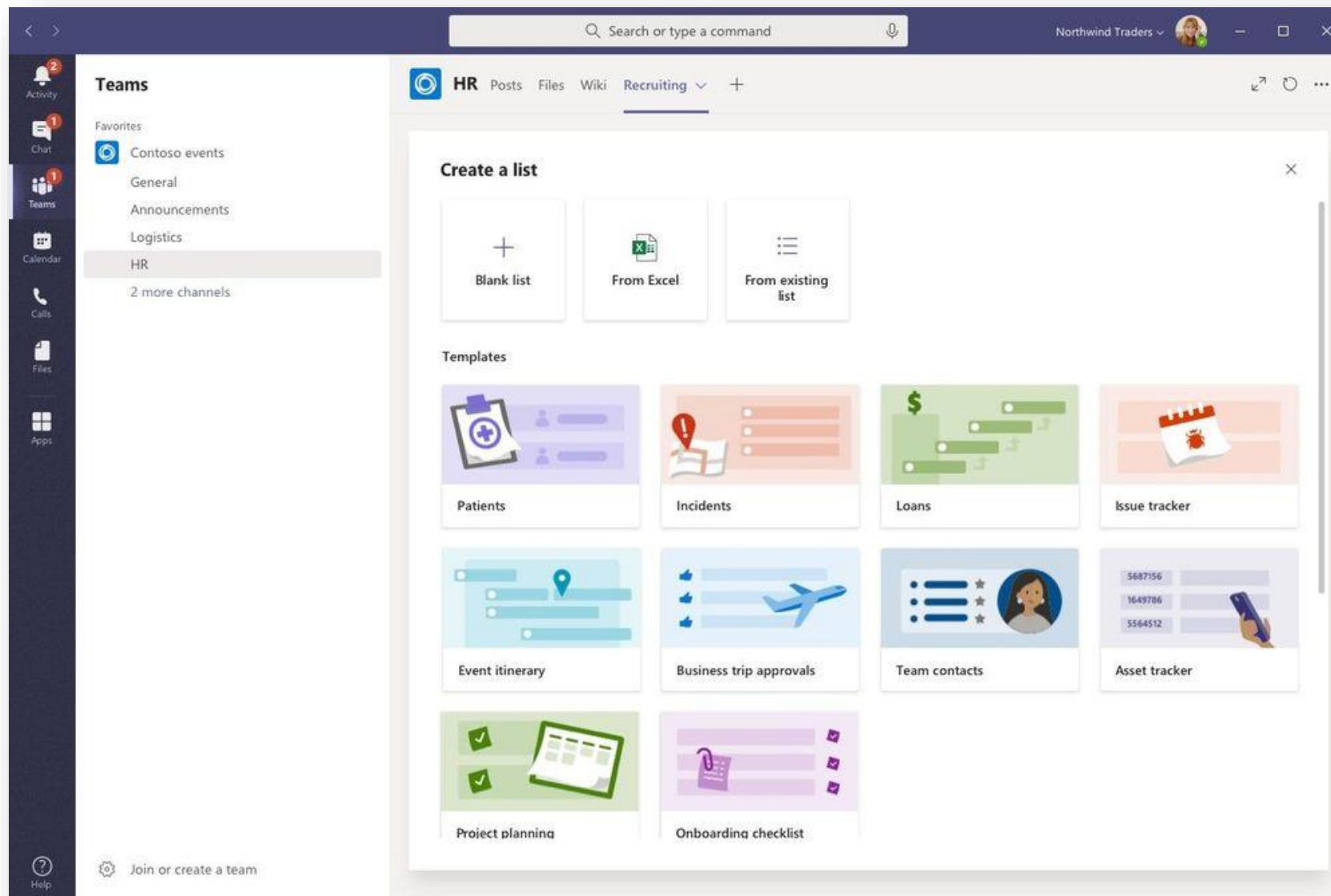


Сохранение записи собрания

- Для плана А1 запись теперь хранится 21 день и после удаляется.
- Необходимо вручную сохранять на свой ПК.
-  Запись необходимо перевести хранилище записей собраний Teams с Stream (по умолчанию) на OneDrive – [ссылка](#).

Microsoft Lists (Preview)

- Создание интерактивных списков.
- Специализированный дизайнер.
- Вставка в Teams.
- [Ссылка](#)
- [Ссылка](#)
- [Ссылка](#)



Microsoft Lists (Preview)

The screenshot displays the Microsoft Teams application interface. On the left, the navigation pane shows the 'Teams' section with a list of channels: 'General', 'Announcements', 'Logistics', 'Sales' (highlighted), and '2 more channels'. The main area shows the 'Sales' team's 'Event itinerary' list. The list contains 15 items, each with a session name, session code, session type, description, speakers, and start date. The session types are color-coded: Meal (red), Keynote (green), Breakout (purple), Workshop (blue), Talk (yellow), and Panel (teal).

Session name	Session code	Session type	Description	Speakers	Start
Breakfast meet & greet	ML001	Meal	Breakfast for all atten...		6/1
Welcome & Introduction	KN321	Keynote	Introduction session ...		6/1
Icebreaker Sessions 1 - 4	BR739	Breakout	Attendees divide into...		6/1
Coffee/Tea/Rest break	ML002	Meal	Transition		6/1
Become a Person of Influence	WS026	Workshop	Explore ways to influe...		6/1
What should you build next?	TK961	Talk	How can you get over...		6/1
Lunch	ML003	Meal	Enjoy lunch catered b...		6/1
The evolution of emoji usag...	TK173	Talk	What role do emojis ...		6/1
TikTok 101: Brands and Influe...	PL840	Panel	Learn about creating ...		6/1
Coffee/Tea/Rest break	ML004	Meal	Transition		6/1
Fireside chat with Jason	KN064	Panel	An intimate gathering...		6/1
Day closing remarks	KN037	Talk	A parting note from t...		6/1
Fireside chat with Jason	KN064	Panel	An intimate gathering...		6/1
Day closing remarks	KN037	Talk	A parting note from t...		6/1
Happy hour & networking	NW127	Talk	Go forth and be merry!		6/1

Microsoft Lists (Preview)

The screenshot displays the Microsoft Lists application interface. At the top, there is a blue header bar with the 'Lists' title, a search bar labeled 'Search Lists', and navigation icons for notifications, settings, help, and a user profile. Below the header, a secondary bar contains action buttons: '+ New', 'Export to Excel', 'PowerApps', 'Automate', and a menu icon. The main content area is titled 'My list' and 'Asset manager'. It features a grid of 10 asset cards, each representing a different Microsoft product. Each card includes a product image, the product name, asset type, manufacturer (with a colored pill), and a serial number.

Product	Asset type	Manufacturer	Serial number
Surface Pro X	Laptop computer	Trey Research	313659556572789
Microsoft Bluetooth Mouse	Wireless mouse	Trey Research	389962684539625
Xbox Elite Controller - Black	Game controller	Microsoft	314275028963585
Surface Earbuds	Wireless earphones	Microsoft	324854327537556
Surface Laptop	Laptop computer	Fabrikam Inc.	329907348778183
Surface Headphones	Wireless headphones	Trey Research	352338100124336
Microsoft HoloLens	AR Device	Trey Research	352338100124336
Microsoft Ergonomic Keyboard	Keyboard	Trey Research	352338100124336
Microsoft Surface Pen	Bluetooth pointer device	Trey Research	352338100124336
Xbox Elite Controller - White	Game controller	Trey Research	352338100124336

Как получать доступ к новым функциям

Microsoft 365 admin center

Образовательный проект "Реформатика"

Параметры организации

Службы Безопасность и конфиденциальность **Профиль организации**

Имя ↑ Описание

Параметры выпуска Настройте способ получения новых функций и обновлений служб Office 365 для организации.

Пользовательские плитки средства запуска при	Добавьте пользователям в средство запуска приложений Office плитки, которое будут открывать выбранные
Пользовательские темы	Настройка Office 365 для вашей организации.
Расположение данных	Просмотрите сведения о том, где Microsoft хранит ваши данные для каждой используемой службы.
Сведения о службе технической поддержки	Оптимизируйте поддержку пользователей, добавив настраиваемые контактные данные в область справки в С
Сведения об организации	Обновите контактные данные организации, такие как адрес, номер телефона и контакт для связи по техничес

Параметры выпуска

Настройте способ получения новых функций и обновлений служб Office 365 для организации.

[Подробнее о проверке выпуска в Microsoft.](#)

- ☐ Стандартный выпуск для всех пользователей
Вся организация получает обновления, когда они становятся общедоступными.
- ☒ **Целевой выпуск для всех пользователей**
Вся организация имеет ранний доступ к обновлениям.
- ☐ Целевой выпуск для выбранных пользователей
Выберите пользователей, которые будут получать обновления раньше для предварительного ознакомления, прежде чем они будут выпущены для остальных.

Сохранить

Список новых функций

РЕФОРМАТИКА Microsoft 365 admin center Поиск

Образовательный проект "Реформатика" Темные цвета

Центр сообщений

В каждом сообщении содержится краткий обзор планируемого изменения, сведения о том, как это может повлиять на пользователей, и ссылки на более подробную информацию, которая поможет вам подготовиться. [Подробнее об управлении изменениями](#)

Все активные сообщения Высокая важность Непрочитанные сообщения Архивные сообщения

Архивировать Пометить как прочитанное Поделиться

Выбран 1 элемент Поиск Фильтр

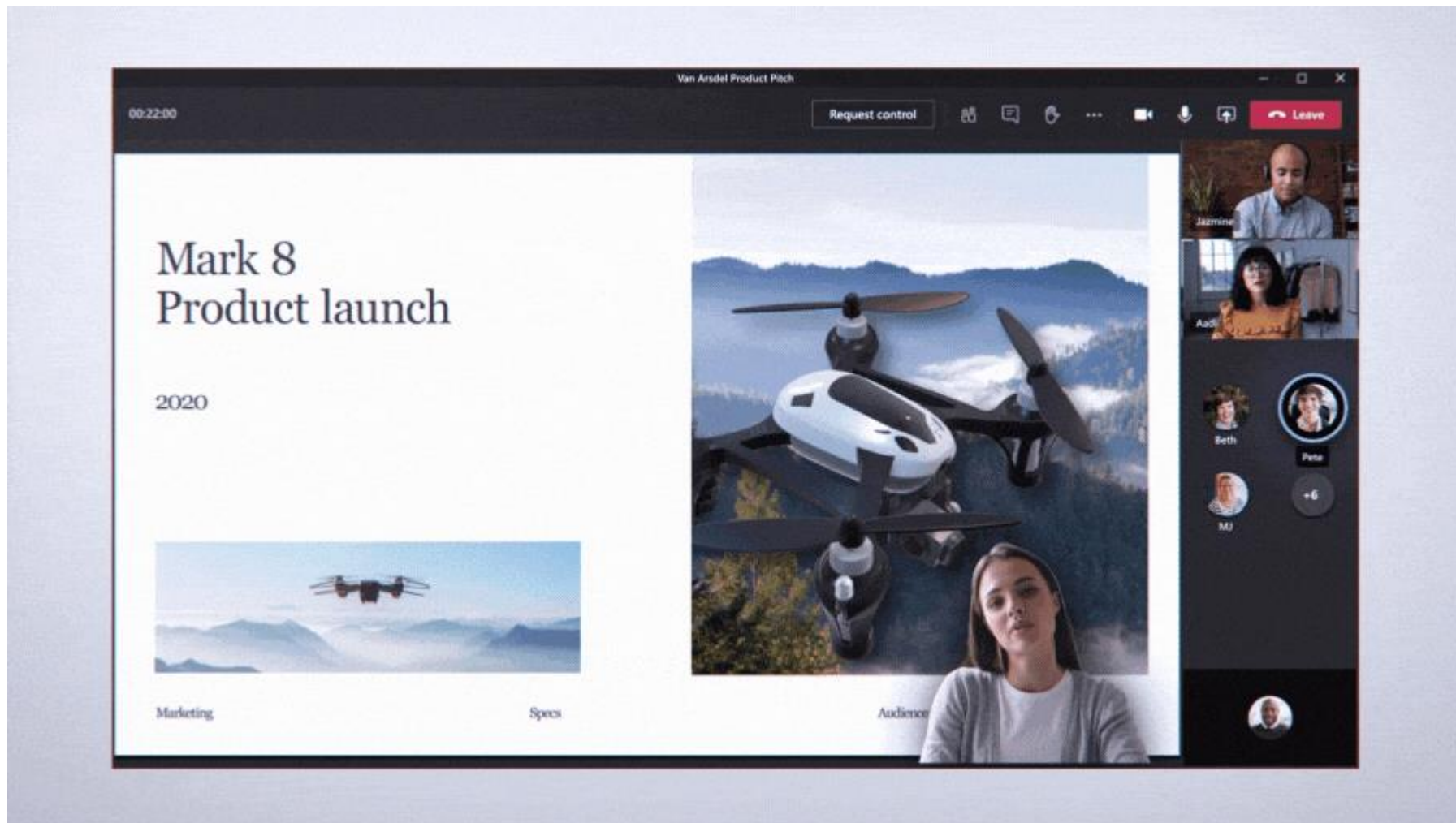
Заголовок сообщения	Требуется де...	Категория	Последнее о...	ИД сообщения	Теги
Use NDI® technology in Microsoft Teams on individual meeting basis	:	Stay Informed	24 окт. 2020 г.	MC225011	Влияние на администратора, Вли
iOS Teams app updates enhances mobile meetings	:	Stay Informed	23 окт. 2020 г.	MC225004	Влияние на пользователя, Новая
(Updated) Required properties improvements for SharePoint pages	!	Plan For Change	23 окт. 2020 г.	MC224173	Влияние на пользователя, Новая
Updates available for Microsoft 365 Apps for Current Channel	:	Stay Informed	23 окт. 2020 г.	MC224946	
Announcing general availability of SharePoint spaces	:	Plan For Change	22 окт. 2020 г.	MC224942	Влияние на пользователя, Обно
(Updated) Microsoft Whiteboard introduces per user licensing	:	Stay Informed	22 окт. 2020 г.	MC222821	Влияние на администратора, Вли
Reminder: Office 2013 Client Connectivity to Office 365 Services	!	Plan For Change	13 окт. 2020 г.	MC218020	
(Updated) Teams custom meeting images	:	Stay Informed	22 окт. 2020 г.	MC221370	Влияние на администратора, Вли
(Updated) New Feature: Inline message translation for Android	:	Stay Informed	22 окт. 2020 г.	MC221732	Влияние на администратора, Вли
Manage Your Firstline Worker's Access to Teams on Personal Devices When Off Shift	:	Stay Informed	22 окт. 2020 г.	MC224920	
Outgoing screen-sharing support in Safari for Microsoft Teams	:	Stay Informed	21 окт. 2020 г.	MC224842	Влияние на пользователя, Новая
Redirecting from incompatible site experiences in Internet Explorer 11	!	Plan For Change	19 нояб. 2020 г.	MC224523	Влияние на администратора, Вли

Домены
Поиск и аналитика
Параметры организации
Настройки
Отношения с партнерами
Установка
Отчеты
Оценка производительности
Использование
Безопасность и соответствие ...
Работоспособность
Работоспособность службы
Центр сообщений
Сетевое подключение

Центры администрирования
Security
Compliance
Azure Active Directory
Exchange
SharePoint
Teams
Все центры администрирова...
Настроить навигацию
Меньше

Собственные раскладки в Teams

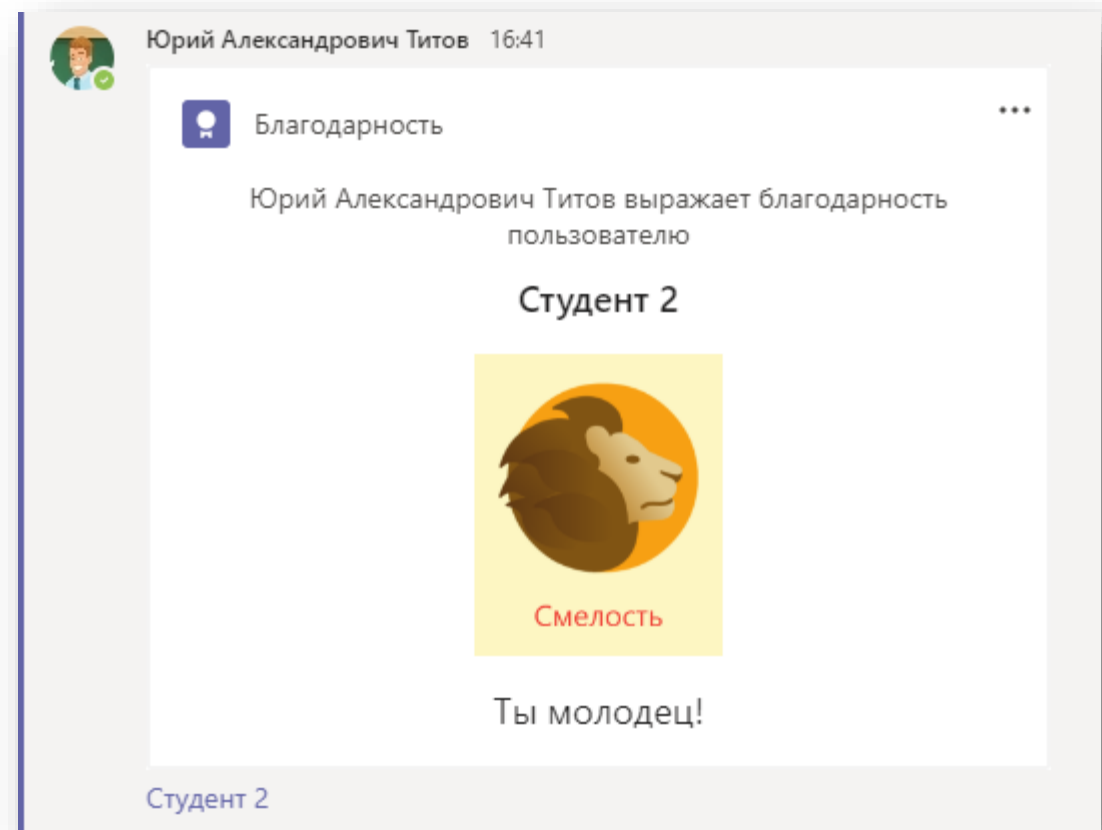
December CY2020



Собственные эмблемы в приложении «Благодарность» (Praise)

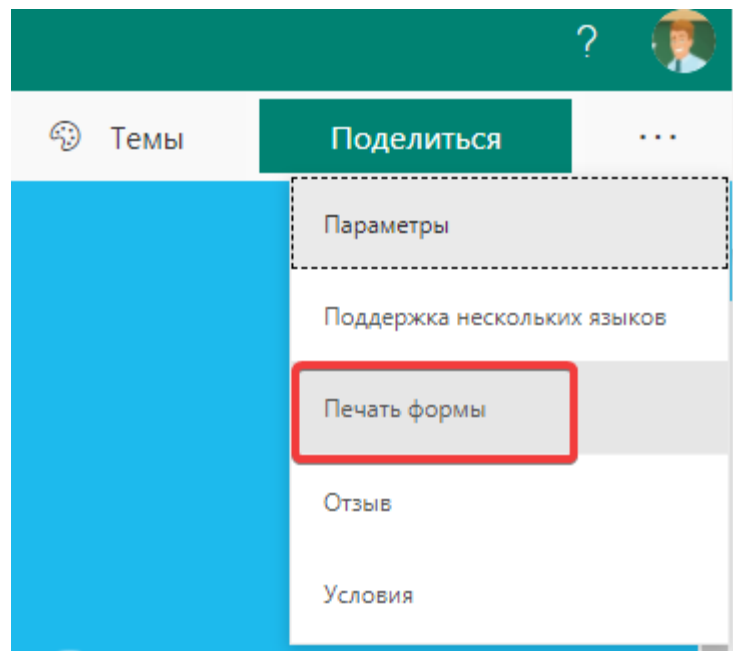
October CY2020

- Возможность создания собственных картинок в функции «Благодарность»
- [ссылка](#)



Печать формы в Forms

- Печать формы для письменной сдачи тестов

A screenshot showing the 'Печать' (Print) dialog box overlaid on a form titled 'Времена года' (Seasons of the Year). The dialog box has a title bar 'Печать' and a subtitle 'Всего: 3 листы бумаги' (Total: 3 sheets of paper). It contains settings for 'Принтер' (Printer) with a dropdown menu showing 'SEC00159911A9A9', 'Копии' (Copies) with a value of 1 and minus/plus buttons, 'Макет' (Layout) with radio buttons for 'Книжная' (Portrait) and 'Альбомная' (Landscape), 'Страницы' (Pages) with radio buttons for 'Все' (All) and 'Например: 1-5, ...' (e.g., 1-5, ...), and 'Двусторонняя печать' (Double-sided printing) with a dropdown menu showing 'Нет' (No). At the bottom of the dialog are 'Печать' (Print) and 'Отмена' (Cancel) buttons. The form in the background has a title 'Времена года' next to a landscape image. It contains two questions: '1. Какое время года вам больше всего нравится?' (Which season do you like the most?) with radio button options for 'Зимас' (Winter), 'Весна' (Spring), 'Лето' (Summer), and 'Осень' (Autumn); and '2. Ваше любимое занятие в летнее время?' (Your favorite activity in summer?) with a text input field.

Индикатор выполнения в Forms

- При разбиении теста на секции (разделы), позволяет отображать ход выполнения

Параметры ответов

- ☒ Принимать ответы
- ☐ Дата начала
- ☐ Дата окончания
- ☐ Расположить вопросы в случайном порядке
- ☒ Отобразить индикатор выполнения
- ☐ Настройка сообщения с благодарностью

Далее

Страница 1 из 3

Видео про будущее Teams

The Meeting Lifecycle Reimagined

Все настройки по управлению в одном месте

- Keeping students safe while using Teams for distance learning— [ссылка](#)

That's all.... 😊